

ログイン・申請の流れ

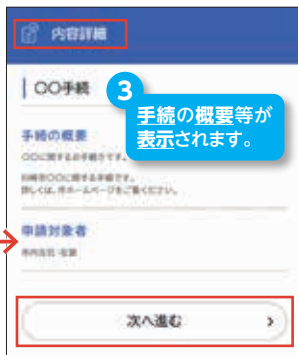
申請できる手続き一覧で「共済」と入力すると各種手続きが表示されます。

手続を検索

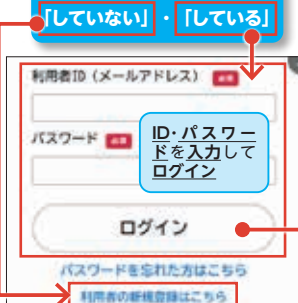


1 個人・事業者別に申請可能な手続を検索

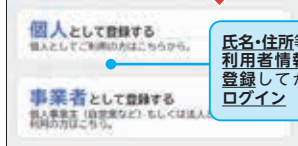
手続の概要確認・ログイン



4 利用者登録
「していない」・「している」

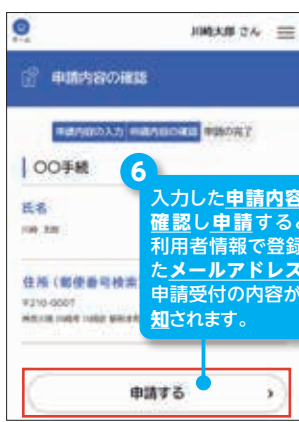
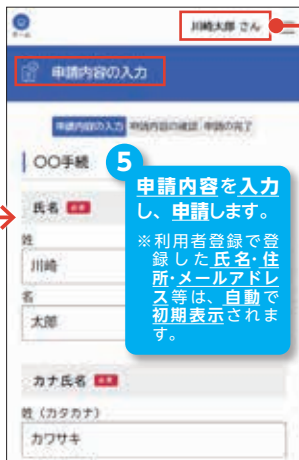


利用者登録していない場合は、新規登録が必要になります。



氏名・住所等の利用者情報を登録してからログイン

申請内容の入力・申請



マイページで確認

