

平成29年度 中学校給食に関するアンケートの集計結果について

I アンケートの概要

1 目的

中学校完全給食の質的向上と給食実施に係る課題把握を目的とする。

2 調査対象

南部・中部・北部学校給食センター配送対象校 48 校から各区2校抽出し、在籍する生徒「各学年1クラス」及びその保護者並びに同校教職員

3 調査内容

(1)生徒用

- ア 給食について
- イ マイはしについて
- ウ 献立表などについて
- エ 配膳について
- オ 給食時間について
- カ 食事のマナーや食べ物について
- キ 朝食や生活習慣について
- ク 市内産農産物について

(2)保護者用

- ア 中学校給食について
- イ 食育について
- ウ 献立表などについて

(3)教職員用

- ア 中学校給食について
- イ 食育について

4 調査期間

平成 30 年 2 月 8 日(木)から同年 2 月 20 日(火)まで

5 調査方法

無記名回答方式

II 回収状況

対象者数(人)		回収数(人)	回収率
全体	3,475	3,135	90.2%
生徒数計	1,470	1,432	97.4%
1学年	492	478	97.2%
2学年	484	473	97.7%
3学年	494	481	97.4%
保護者数(世帯数)計	1,537	1,235	80.4%
1学年	523	431	82.4%
2学年	520	436	83.8%
3学年	494	368	74.5%
教職員数計	468	468	100.0%

Ⅲ 備考

川崎市教育委員会では、昨年 12 月までに全市立中学校で完全給食を導入したことに伴い、9月に稼働した南部学校給食センター(22校)、12月に稼働した中部(14校)及び北部学校給食センター(12校)の配送対象校向けにアンケートを実施しました。

保護者の約 97%が「給食が始まってよい」と回答しており、生徒の約 83%が給食を「おいしい」と回答しています。

本市では、主要食材は国産にこだわり、ホカホカで温かく、薄味だけど美味しい味付け、米飯給食 90%以上とするなど、とにかく「美味しく」、自然と「健康」になり、みんなが「大好き」な「健康給食」を目指しています。今後も、本アンケートの結果を活かしながら、献立作成や調理方法を工夫して、より美味しく健康的な内容の給食を目指していきます。

【参考データ(結果一部を抽出)】

《保護者》

●中学校給食が始まったことについて、どう思いますか。

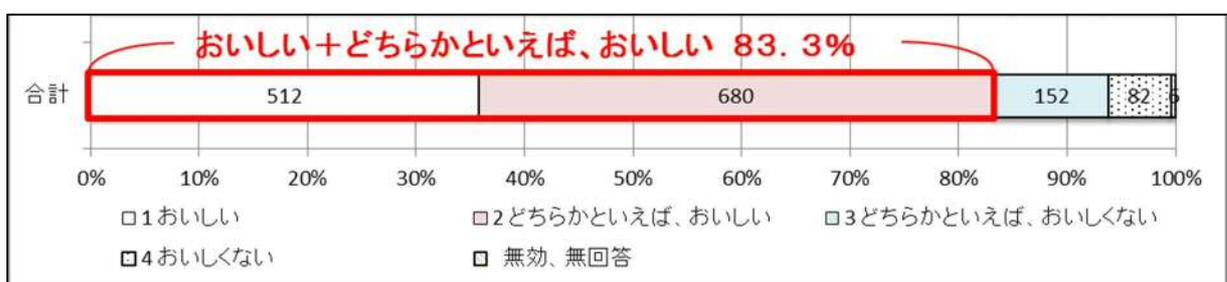
保護者	1年		2年		3年		合計	
1 よい	370	85.8%	335	76.8%	287	78.0%	992	80.3%
2 どちらかといえばよい	52	12.1%	86	19.7%	74	20.1%	212	17.2%
3 どちらかといえばよくない	7	1.6%	9	2.1%	6	1.6%	22	1.8%
4 よくない	1	0.2%	5	1.1%	1	0.3%	7	0.6%
無効、無回答	1	0.2%	1	0.2%	0	0.0%	2	0.2%
合計	431	100.0%	436	100.0%	368	100.0%	1,235	100.0%



《生徒》

●給食は、「おいしい」ですか。

生徒	1年		2年		3年		合計	
1 おいしい	173	36.2%	137	29.0%	202	42.0%	512	35.8%
2 どちらかといえば、おいしい	221	46.2%	252	53.3%	207	43.0%	680	47.5%
3 どちらかといえば、おいしくない	59	12.3%	53	11.2%	40	8.3%	152	10.6%
4 おいしくない	22	4.6%	29	6.1%	31	6.4%	82	5.7%
無効、無回答	3	0.6%	2	0.4%	1	0.2%	6	0.4%
合計	478	100.0%	473	100.0%	481	100.0%	1,432	100.0%



— 中学校給食に関するアンケート(生徒用) —

単位:(人)

回収数	大師中学校			富士見中学校			御幸中学校			日吉中学校			井田中学校		
	男	女	合計	男	女	合計	男	女	合計	男	女	合計	男	女	合計
1年生	20	18	38	19	17	36	19	17	36	17	12	29	20	19	39
2年生	20	17	37	17	16	33	18	16	34	19	15	34	21	17	38
3年生	16	18	34	19	17	36	16	17	33	11	17	28	17	15	32
合計	56	53	109	55	50	105	53	50	103	47	44	91	58	51	109

回収数	西中原中学校			東高津中学校			高津中学校			有馬中学校			菅生中学校		
	男	女	合計	男	女	合計	男	女	合計	男	女	合計	男	女	合計
1年生	22	16	38	15	19	34	21	18	39	17	14	31	16	16	32
2年生	17	18	35	16	15	31	17	17	34	16	13	29	17	17	34
3年生	16	18	34	19	20	39	30	10	40	18	15	33	15	18	33
合計	55	52	107	50	54	104	68	45	113	51	42	93	48	51	99

回収数	菅中学校			生田中学校			柿生中学校			麻生中学校			総計		
	男	女	合計	男	女	合計	男	女	合計	男	女	合計	男	女	合計
1年生	18	13	31	20	14	34	19	14	33	14	14	28	257	221	478
2年生	15	18	33	18	14	32	17	16	33	16	20	36	244	229	473
3年生	17	17	34	19	17	36	18	21	39	14	16	30	245	236	481
合計	50	48	98	57	45	102	54	51	105	44	50	94	746	686	1,432

【数値の見方】

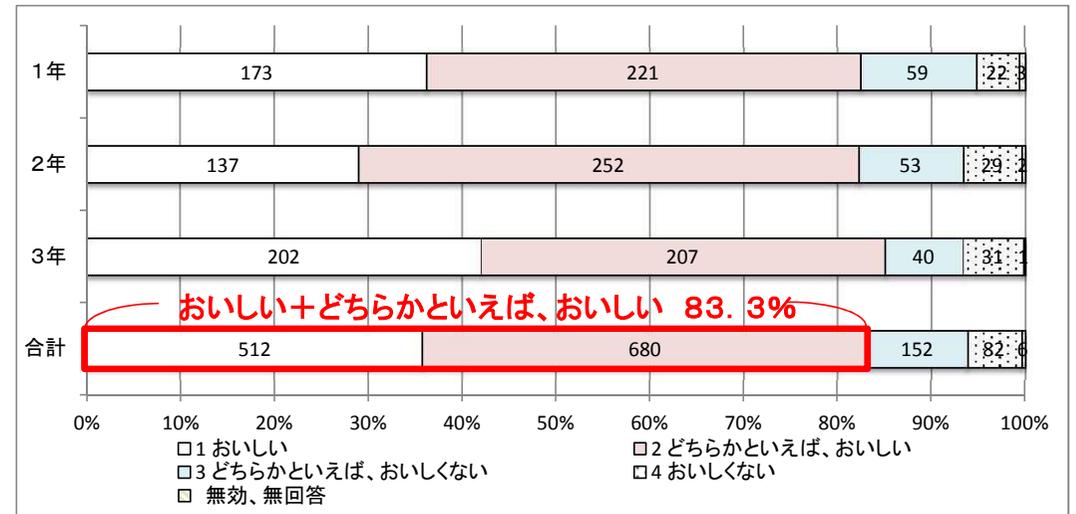
集計結果の百分率は、当該設問に回答すべき人数を母数として計算し、小数第2位を四捨五入した数値を表記している。そのため、単数回答設問は、各選択肢の回答比率表記の合計が100.0%にならない場合がある他、複数回答設問は、各選択肢の回答比率表記の合計が100.0%を超える場合がある。

1 給食について

【問1】 給食は、「おいしい」ですか。	1年	2年	3年	合計
1 おいしい	173 36.2%	137 29.0%	202 42.0%	512 35.8%
2 どちらかといえば、おいしい	221 46.2%	252 53.3%	207 43.0%	680 47.5%
3 どちらかといえば、おいしくない	59 12.3%	53 11.2%	40 8.3%	152 10.6%
4 おいしくない	22 4.6%	29 6.1%	31 6.4%	82 5.7%
無効、無回答	3 0.6%	2 0.4%	1 0.2%	6 0.4%
合計	478 100.0%	473 100.0%	481 100.0%	1,432 100.0%

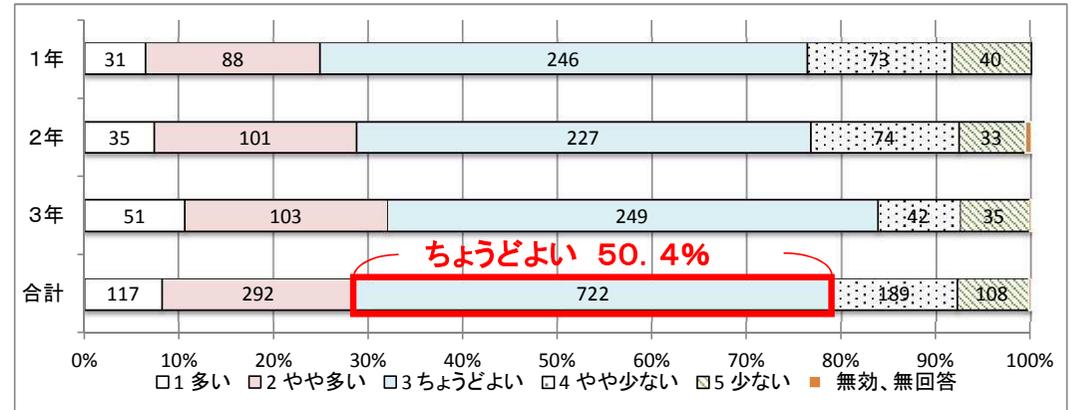
【問2】 問1で「3、4」と回答した方は、その理由を記入してください。	好みでない味のときがある(77件)、味が薄い(72件)、好き嫌いがある(33件)など
-------------------------------------	--

「給食は、「おいしい」ですか。」の問について、「おいしい」、「どちらかといえば、おいしい」の回答は、各学年とも8割以上の結果となり、全体で83.3%でした。一方、「どちらかといえば、おいしくない」、「おいしくない」の回答が全体で16.3%の結果となり、理由として好みでない味、味が薄い、好き嫌いがある等の記述がありました。



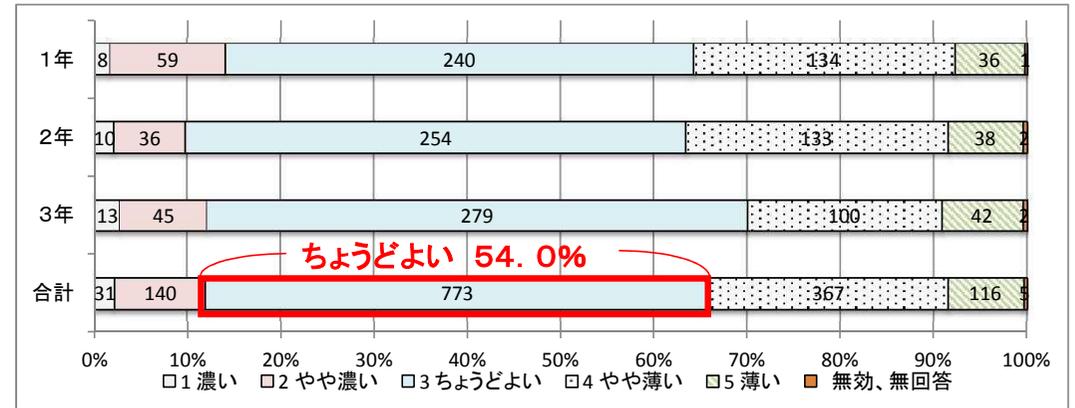
【問3】 給食の量は、どうですか。	1年		2年		3年		合計	
1 多い	31	6.5%	35	7.4%	51	10.6%	117	8.2%
2 やや多い	88	18.4%	101	21.4%	103	21.4%	292	20.4%
3 ちょうどよい	246	51.5%	227	48.0%	249	51.8%	722	50.4%
4 やや少ない	73	15.3%	74	15.6%	42	8.7%	189	13.2%
5 少ない	40	8.4%	33	7.0%	35	7.3%	108	7.5%
無効、無回答	0	0.0%	3	0.6%	1	0.2%	4	0.3%
合計	478	100.0%	473	100.0%	481	100.0%	1,432	100.0%

「給食の量は、どうですか。」の問について、全体では「ちょうどよい」が50.4%、次いで「多い」、「やや多い」が28.6%、「やや少ない」、「少ない」が20.7%でした。学年別に見ると、学年が上がるにつれ、給食の量を多く感じている傾向が見られました。



【問4】 給食の「味付け」はどうですか。	1年		2年		3年		合計	
1 濃い	8	1.7%	10	2.1%	13	2.7%	31	2.2%
2 やや濃い	59	12.3%	36	7.6%	45	9.4%	140	9.8%
3 ちょうどよい	240	50.2%	254	53.7%	279	58.0%	773	54.0%
4 やや薄い	134	28.0%	133	28.1%	100	20.8%	367	25.6%
5 薄い	36	7.5%	38	8.0%	42	8.7%	116	8.1%
無効、無回答	1	0.2%	2	0.4%	2	0.4%	5	0.3%
合計	478	100.0%	473	100.0%	481	100.0%	1,432	100.0%

「給食の「味付け」はどうですか。」の問について、全体では「ちょうどよい」が54.0%、次いで「やや薄い」、「薄い」が33.7%、「やや濃い」、「濃い」が12.0%でした。学年が上がるほど、薄く感じる割合が減少し、ちょうどよく感じる割合が増える傾向が見られました。

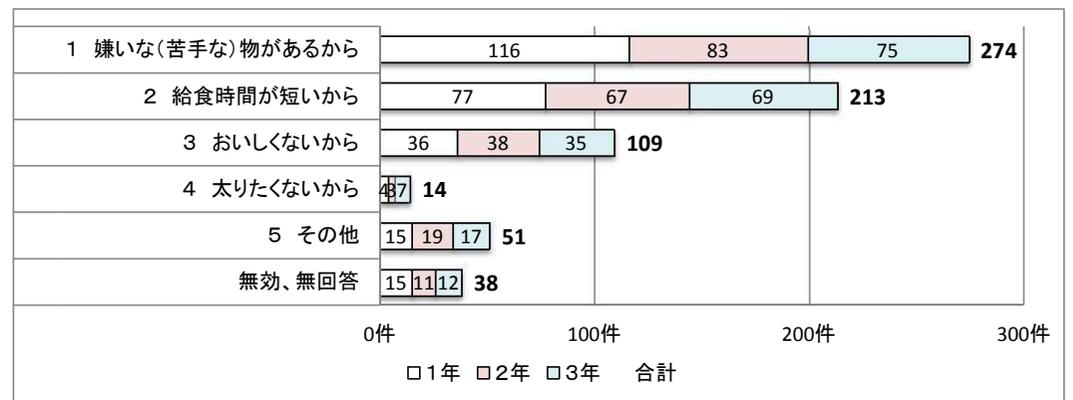
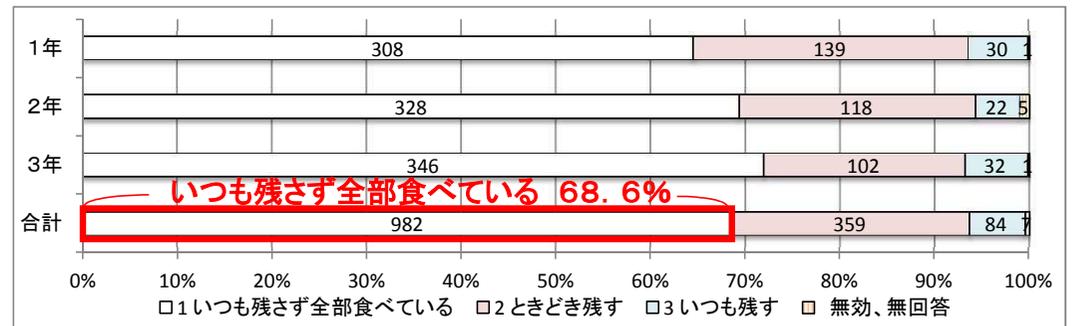


【問5】 給食で出された食べ物、残さず食べていますか。	1年		2年		3年		合計	
1 いつも残さず全部食べている	308	64.4%	328	69.3%	346	71.9%	982	68.6%
2 ときどき残す	139	29.1%	118	24.9%	102	21.2%	359	25.1%
3 いつも残す	30	6.3%	22	4.7%	32	6.7%	84	5.9%
無効、無回答	1	0.2%	5	1.1%	1	0.2%	7	0.5%
合計	478	100.0%	473	100.0%	481	100.0%	1,432	100.0%

【問6】 問5で「2、3」と回答した方は、その理由は何ですか。(2つまで選択可)	1年		2年		3年		合計	
1 嫌いな(苦手な)物があるから	116	68.6%	83	59.3%	75	56.0%	274	61.9%
2 給食時間が短いから	77	45.6%	67	47.9%	69	51.5%	213	48.1%
3 おいしくないから	36	21.3%	38	27.1%	35	26.1%	109	24.6%
4 太りたくないから	4	2.4%	3	2.1%	7	5.2%	14	3.2%
5 その他	15	8.9%	19	13.6%	17	12.7%	51	11.5%
無効、無回答	15	8.9%	11	7.9%	12	9.0%	38	8.6%
合計	263		221		215		699	

問6 「その他」の意見・・・量が多いから(19件)、体調が悪かったから(3件)など

「給食で出された食べ物は、残さず食べていますか。」の問について、全体では、「いつも残さず全部食べている」が68.6%、「ときどき残す」が25.1%という結果でした。また、「ときどき残す」、「いつも残す」と回答した理由として、「嫌いな(苦手な)物があるから」が274件、次いで「給食時間が短いから」が213件の結果でした。また、「その他」の意見としては、「量が多いから」等の記述がありました。



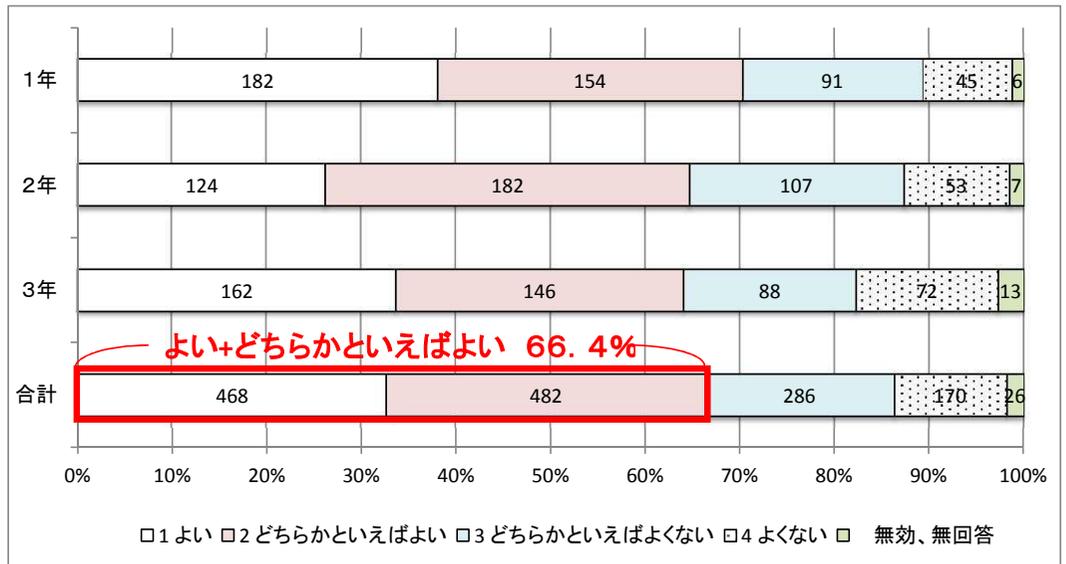
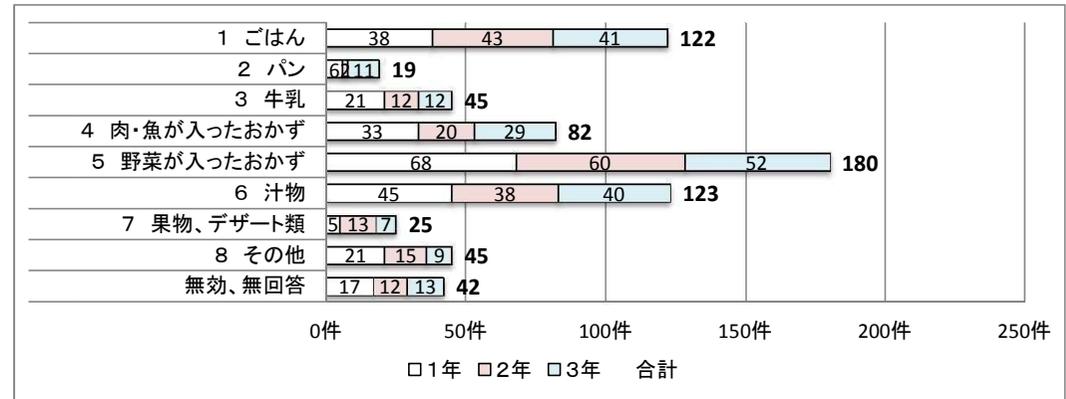
【問7】 問5で「2、3」と回答した方は、その残す食品は何ですか。(2つまで選択可)	1年	2年	3年	合計
1 ごはん	38 22.5%	43 30.7%	41 30.6%	122 27.5%
2 パン	6 3.6%	2 1.4%	11 8.2%	19 4.3%
3 牛乳	21 12.4%	12 8.6%	12 9.0%	45 10.2%
4 肉・魚が入ったおかず	33 19.5%	20 14.3%	29 21.6%	82 18.5%
5 野菜が入ったおかず	68 40.2%	60 42.9%	52 38.8%	180 40.6%
6 汁物	45 26.6%	38 27.1%	40 29.9%	123 27.8%
7 果物、デザート類	5 3.0%	13 9.3%	7 5.2%	25 5.6%
8 その他	21 12.4%	15 10.7%	9 6.7%	45 10.2%
無効、無回答	17 10.1%	12 8.6%	13 9.7%	42 9.5%
合計	254	215	214	683

問7 「その他」の意見…いろいろ(7件)、きのこ(6件)、特定の野菜(3件)など

「問5で「2、3」と回答した方は、その残す食品は何ですか。(2つまで選択可)」の問いについて、全体では、「野菜が入ったおかず」180件、次いで「汁物」123件、「ごはん」122件の結果でした。その他の意見では、きのこ6件のほか、特定の野菜(トマト、ブロッコリー)3件など、選択肢と同様に野菜に関する記述がありました。

【問8】 中学校給食が始まったことについて、どう思いますか。	1年	2年	3年	合計
1 よい	182 38.1%	124 26.2%	162 33.7%	468 32.7%
2 どちらかといえばよい	154 32.2%	182 38.5%	146 30.4%	482 33.7%
3 どちらかといえばよくない	91 19.0%	107 22.6%	88 18.3%	286 20.0%
4 よくない	45 9.4%	53 11.2%	72 15.0%	170 11.9%
無効、無回答	6 1.3%	7 1.5%	13 2.7%	26 1.8%
合計	478 100.0%	473 100.0%	481 100.0%	1,432 100.0%

「中学校給食が始まったことについて、どう思いますか。」の問いについて、全体では、「よい」と「どちらかといえばよい」の合計が66.4%の結果でした。また、「どちらかといえばよくない」と「よくない」の合計は31.9%でした。



【問9】	問8で「1、2」と回答した方は、その理由は何ですか。(2つまで選択可)	1年	2年	3年	合計				
1	おいしいから	86	25.6%	57	18.6%	95	30.8%	238	25.1%
2	献立に変化があり、いろいろな食物をバランス良く食べることができるから	113	33.6%	87	28.4%	97	31.5%	297	31.3%
3	温かいものが食べられるから	147	43.8%	150	49.0%	167	54.2%	464	48.8%
4	小学校のときと同じようにみんなで準備して、みんなで食べられるから	28	8.3%	25	8.2%	16	5.2%	69	7.3%
5	自分の好きな物が多く出るから	7	2.1%	4	1.3%	3	1.0%	14	1.5%
6	家の人がお弁当を作らなくてよいから	191	56.8%	173	56.5%	144	46.8%	508	53.5%
7	その他	13	3.9%	33	10.8%	13	4.2%	59	6.2%
	無効、無回答	50	14.9%	61	19.9%	46	14.9%	157	16.5%
	合計	635		590		581		1,806	

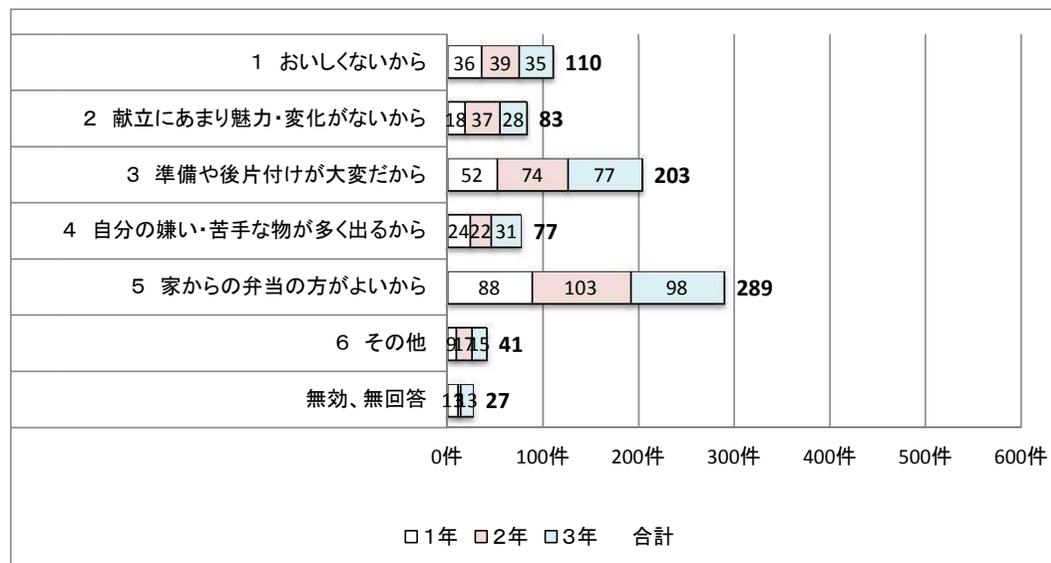
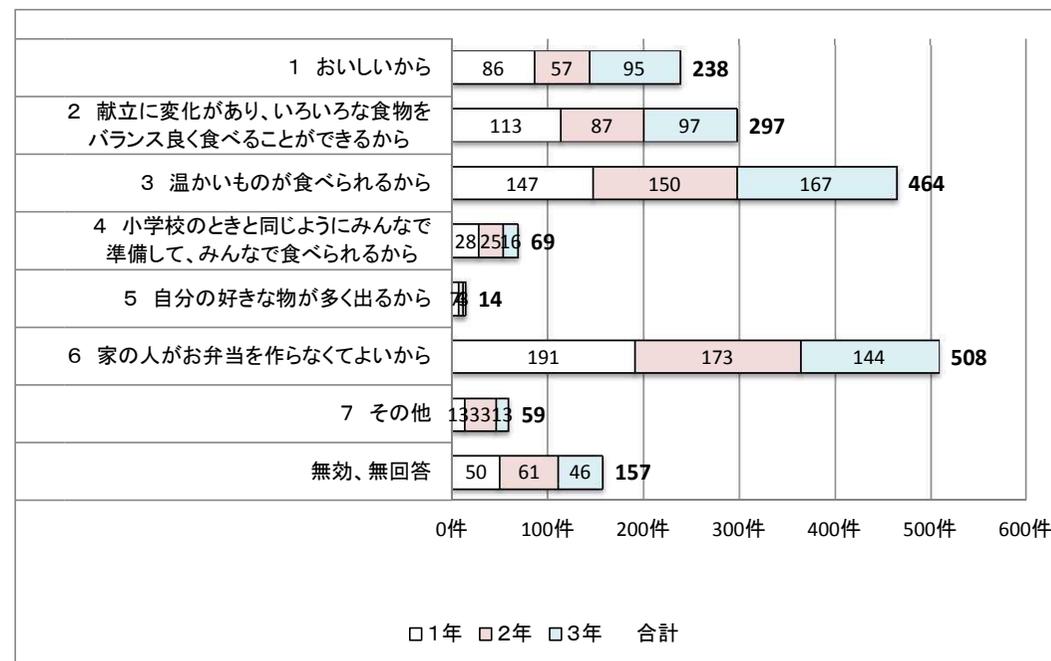
問9 「その他」の意見・・・弁当の手間(作る、持ってくる、洗う)が省けるから(25件)、おかわりができるから(9件)など

「問8で「1、2」と回答した方は、その理由は何ですか。(2つまで選択可)」の間について、全体では、「家の人がお弁当を作らなくてよいから」508件、次いで「温かいものが食べられるから」464件、「献立に変化があり、いろいろな食物をバランス良く食べることができるから」297件、「おいしいから」238件の結果でした。

【問10】	問8で「3、4」と回答した方は、その理由は何ですか。(2つまで選択可)	1年	2年	3年	合計				
1	おいしくないから	36	26.5%	39	24.4%	35	21.9%	110	24.1%
2	献立にあまり魅力・変化がないから	18	13.2%	37	23.1%	28	17.5%	83	18.2%
3	準備や後片付けが大変だから	52	38.2%	74	46.3%	77	48.1%	203	44.5%
4	自分の嫌い・苦手な物が多く出るから	24	17.6%	22	13.8%	31	19.4%	77	16.9%
5	家からの弁当の方がよいから	88	64.7%	103	64.4%	98	61.3%	289	63.4%
6	その他	9	6.6%	17	10.6%	15	9.4%	41	9.0%
	無効、無回答	11	8.1%	3	1.9%	13	8.1%	27	5.9%
	合計	238		295		297		830	

問10 「その他」の意見・・・時間がかかるから(15件)、親が弁当を作るのが好き(2件)など

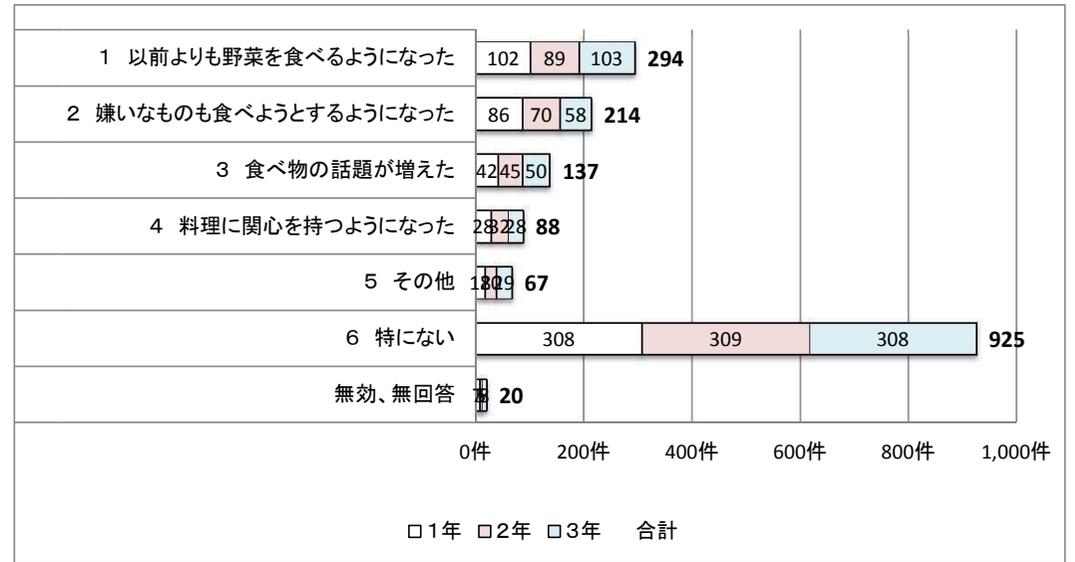
「問8で「3、4」と回答した方は、その理由は何ですか。(2つまで選択可)」の間について、全体では、「家からの弁当の方がよいから」289件、次いで「準備や後片付けが大変だから」203件の結果でした。その他の理由では、「時間がかかるから」などの記述がありました。



【問11】	毎日給食を食べるようになって変わったことがありますか。(2つまで選択可)	1年	2年	3年	合計				
1	以前よりも野菜を食べるようになった	102	21.3%	89	18.8%	103	21.4%	294	20.5%
2	嫌いなものも食べようとするようになった	86	18.0%	70	14.8%	58	12.1%	214	14.9%
3	食べ物の話題が増えた	42	8.8%	45	9.5%	50	10.4%	137	9.6%
4	料理に関心を持つようになった	28	5.9%	32	6.8%	28	5.8%	88	6.1%
5	その他	18	3.8%	20	4.2%	29	6.0%	67	4.7%
6	特にない	308	64.4%	309	65.3%	308	64.0%	925	64.6%
	無効、無回答	7	1.5%	5	1.1%	8	1.7%	20	1.4%
	合計	591		570		584		1,745	

問11 「その他」の意見・・・食べる量が減った(6件)、お腹が空くようになった(6件)など

「毎日給食を食べるようになって変わったことがありますか。(2つまで選択可)」の間について、「特にない」925件、次いで「以前よりも野菜を食べるようになった」294件の結果でした。学年別に大きな変化は見られないものの、「嫌いなものを食べようとするようになった」の回答が学年が低いほど多い結果となりました。



2 「マイはし」について

【問12】 はし等を忘れずに持ってきていますか。	1年		2年		3年		合計	
1 いつも忘れずに持ってきている	320	66.9%	321	67.9%	332	69.0%	973	67.9%
2 ときどき忘れる	150	31.4%	141	29.8%	133	27.7%	424	29.6%
3 いつも忘れる	5	1.0%	9	1.9%	14	2.9%	28	2.0%
無効、無回答	3	0.6%	2	0.4%	2	0.4%	7	0.5%
合計	478	100.0%	473	100.0%	481	100.0%	1,432	100.0%

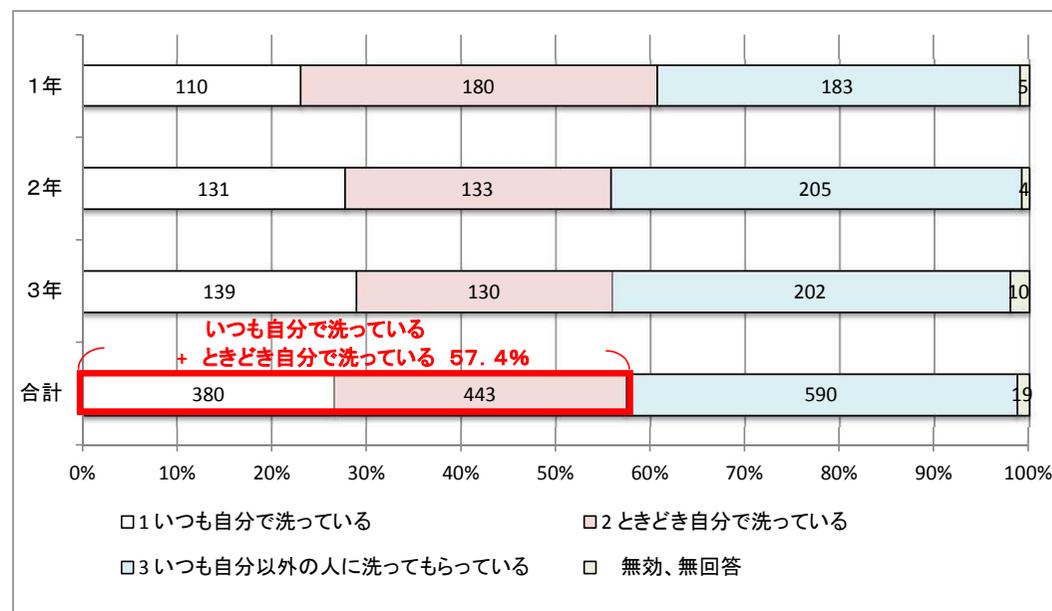
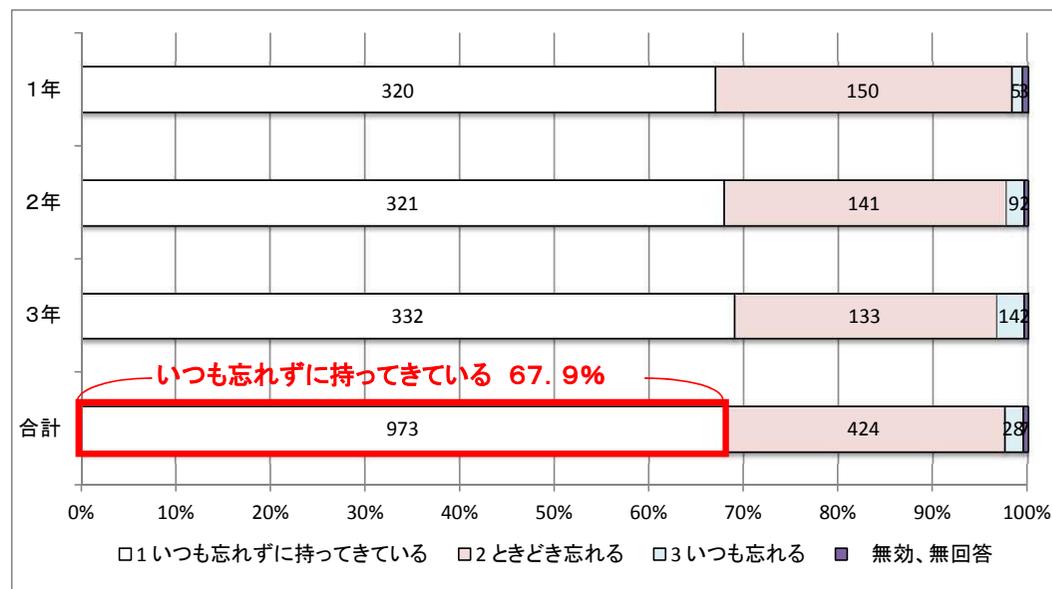
「はし等を忘れずに持ってきていますか。」の問について、全体では「いつも忘れずに持ってきている」67.9%の結果でした。

【問13】 はし等を自分で洗っていますか。	1年		2年		3年		合計	
1 いつも自分で洗っている	110	23.0%	131	27.7%	139	28.9%	380	26.5%
2 ときどき自分で洗っている	180	37.7%	133	28.1%	130	27.0%	443	30.9%
3 いつも自分以外の人に洗ってもらっている	183	38.3%	205	43.3%	202	42.0%	590	41.2%
無効、無回答	5	1.0%	4	0.8%	10	2.1%	19	1.3%
合計	478	100.0%	473	100.0%	481	100.0%	1,432	100.0%

「はし等を自分で洗っていますか。」の問について、全体では、「いつも自分で洗っている」、「ときどき自分で洗っている」の合計が57.4%の結果でした。

【問14】 この「マイはし」の制度について、どう思いますか。(記述式)	1年		2年		3年		合計	
よい	124	25.9%	140	29.6%	125	26.0%	389	27.2%
面倒	74	15.5%	88	18.6%	83	17.3%	245	17.1%
学校で用意してほしい	48	10.0%	56	11.8%	35	7.3%	139	9.7%
よくない、やめてほしい	49	10.3%	28	5.9%	31	6.4%	108	7.5%
忘れそう、忘れる	41	8.6%	34	7.2%	29	6.0%	104	7.3%
自分の箸で食べることができる	37	7.7%	36	7.6%	23	4.8%	96	6.7%
衛生的	29	6.1%	28	5.9%	22	4.6%	79	5.5%
自己管理能力が身につく(忘れ物が減る)	33	6.9%	23	4.9%	21	4.4%	77	5.4%
特になし	31	6.5%	23	4.9%	19	4.0%	73	5.1%
環境にいい	5	1.0%	6	1.3%	20	4.2%	31	2.2%
学校の手間が省ける(節約になる)	4	0.8%	6	1.3%	1	0.2%	11	0.8%
家の手伝いをするいい機会になる	3	0.6%	1	0.2%	2	0.4%	6	0.4%
割りばしは環境に悪いので使わない方がいい	2	0.4%	2	0.4%	2	0.4%	6	0.4%
制度の目的が理解できない	0	0.0%	3	0.6%	2	0.4%	5	0.3%
毎回忘れる人がいるので意味がない	2	0.4%	0	0.0%	1	0.2%	3	0.2%
合計	482		474		416		1,372	

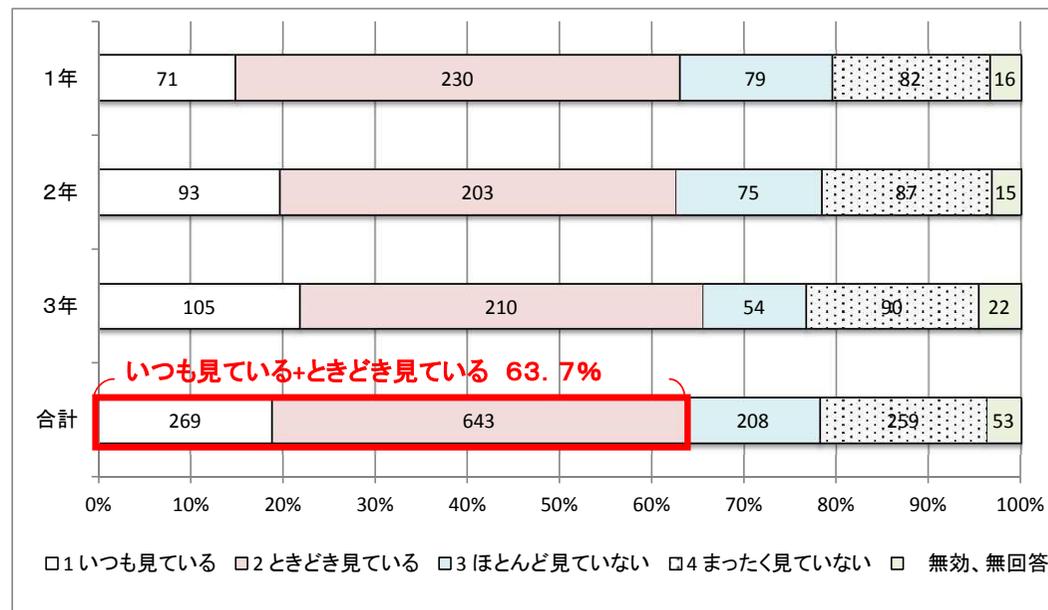
「この「マイはし」の制度について、どう思いますか。(記述式)」の問について、「よい」389件、次いで「面倒」245件、「学校で用意してほしい」139件の結果でした。一方で「自分の箸で食べることができる」「衛生的」「自己管理能力が身につく(忘れ物が減る)」などの回答もありました。



3 献立表などについて

【問15】 学校で配布される「献立表」や「給食に関するお便り」を見えていますか。	1年		2年		3年		合計	
1 いつも見ている	71	14.9%	93	19.7%	105	21.8%	269	18.8%
2 ときどき見ている	230	48.1%	203	42.9%	210	43.7%	643	44.9%
3 ほとんど見ていない	79	16.5%	75	15.9%	54	11.2%	208	14.5%
4 まったく見ていない	82	17.2%	87	18.4%	90	18.7%	259	18.1%
無効、無回答	16	3.3%	15	3.2%	22	4.6%	53	3.7%
合計	478	100.0%	473	100.0%	481	100.0%	1,432	100.0%

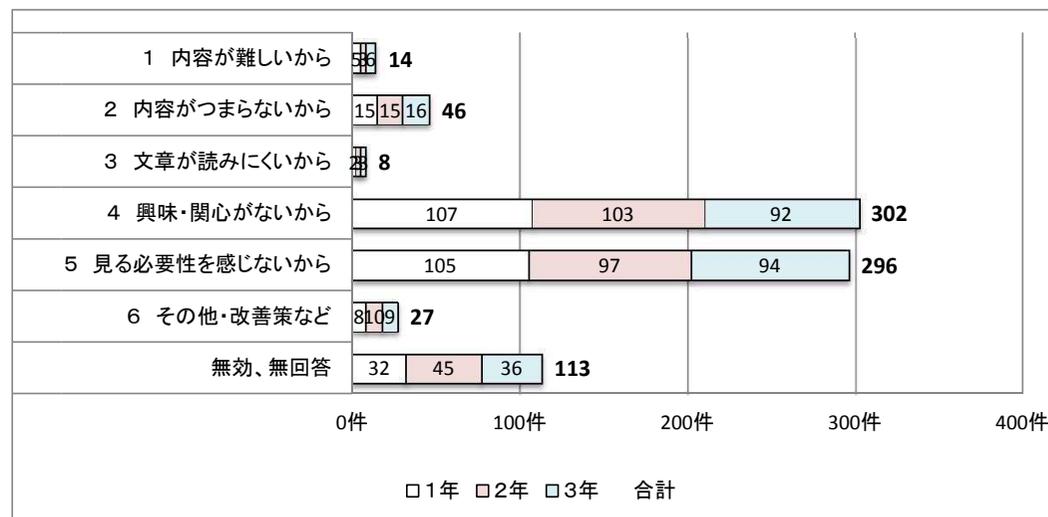
「学校で配布される「献立表」や「給食に関するお便り」を見えていますか。」の問について、全体では、「いつも見ている」と「ときどき見ている」の合計が63.7%の結果でしたが、一方で「ほとんど見ていない」と「まったく見ていない」の合計が32.6%でした。



【問16】 問15で「3、4」と回答した方は、その理由は何ですか。(2つまで選択可)	1年		2年		3年		合計	
1 内容が難しいから	5	3.1%	3	1.9%	6	4.2%	14	3.0%
2 内容がつまらないから	15	9.3%	15	9.3%	16	11.1%	46	9.9%
3 文章が読みにくいから	2	1.2%	3	1.9%	3	2.1%	8	1.7%
4 興味・関心がないから	107	66.5%	103	63.6%	92	63.9%	302	64.7%
5 見る必要性を感じないから	105	65.2%	97	59.9%	94	65.3%	296	63.4%
6 その他・改善策など	8	5.0%	10	6.2%	9	6.3%	27	5.8%
無効、無回答	32	19.9%	45	27.8%	36	25.0%	113	24.2%
合計	274		276		256		806	

問16 「その他」の意見・・・食べる時まで楽しみにしておきたいから(4件)など

「問15で「3、4」と回答した方は、その理由は何ですか。(2つまで選択可)」の問について、全体では、「興味・関心がないから」302件、次いで、「見る必要性を感じないから」296件の結果でした。



【問17】 いままで食べた給食で、好きだった献立は何ですか。	1年		2年		3年		合計	
カレー	158	33.1%	140	29.6%	113	23.5%	411	28.7%
パン	21	4.4%	32	6.8%	17	3.5%	70	4.9%
ハヤシライス	23	4.8%	31	6.6%	12	2.5%	66	4.6%
ごはん	19	4.0%	22	4.7%	22	4.6%	63	4.4%
魚	10	2.1%	21	4.4%	14	2.9%	45	3.1%
果物	16	3.3%	17	3.6%	11	2.3%	44	3.1%
フルーツポンチ	24	5.0%	12	2.5%	8	1.7%	44	3.1%
ハンバーガー	17	3.6%	16	3.4%	10	2.1%	43	3.0%
ヨーグルト	11	2.3%	17	3.6%	11	2.3%	39	2.7%
鮭	18	3.8%	9	1.9%	10	2.1%	37	2.6%

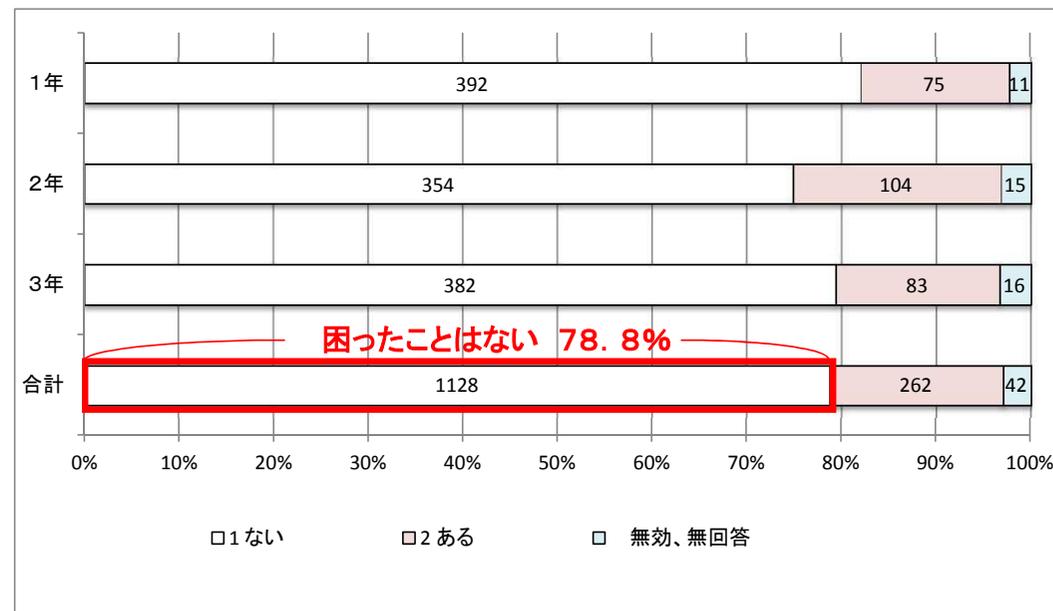
上位10品目

4 配膳について

【問18】 給食の配膳方法や配膳台などの使用する器具について、困ったこと(大変なこと、不便なこと)はありますか。	1年		2年		3年		合計	
1 ない	392	82.0%	354	74.8%	382	79.4%	1,128	78.8%
2 ある	75	15.7%	104	22.0%	83	17.3%	262	18.3%
無効、無回答	11	2.3%	15	3.2%	16	3.3%	42	2.9%
合計	478	100.0%	473	100.0%	481	100.0%	1,432	100.0%

問18 「ある」場合の具体的な意見・・・食器などが重い(69件)、器具が使いづらい(36件)、食器が割れやすい(30件)など

「給食の配膳方法や配膳台などの使用する器具について、困ったこと(大変なこと、不便なこと)はありますか。」の問いについて、全体では、「ない」78.8%の結果でした。一方で18.3%が「ある」と回答し、その具体的な意見として、「食器などが重い」、「器具が使いづらい」などの記述がありました。



5 給食時間について

【問19】 給食時間について、どう思いますか。	1年	2年	3年	合計
1 長い	26 5.4%	20 4.2%	51 10.6%	97 6.8%
2 ちょうどよい	202 42.3%	228 48.2%	236 49.1%	666 46.5%
3 短い	240 50.2%	214 45.2%	180 37.4%	634 44.3%
無効、無回答	10 2.1%	11 2.3%	14 2.9%	35 2.4%
合計	478 100.0%	473 100.0%	481 100.0%	1,432 100.0%

「給食時間について、どう思いますか。」の問について、全体では、「ちょうどよい」46.5%、「短い」44.3%の結果でした。学年が上がるほど「ちょうどよい」との回答が増える傾向が見られました。

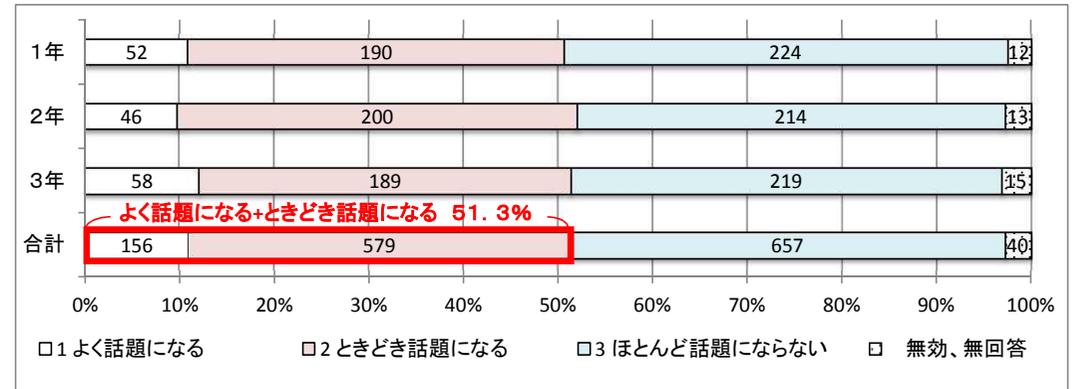
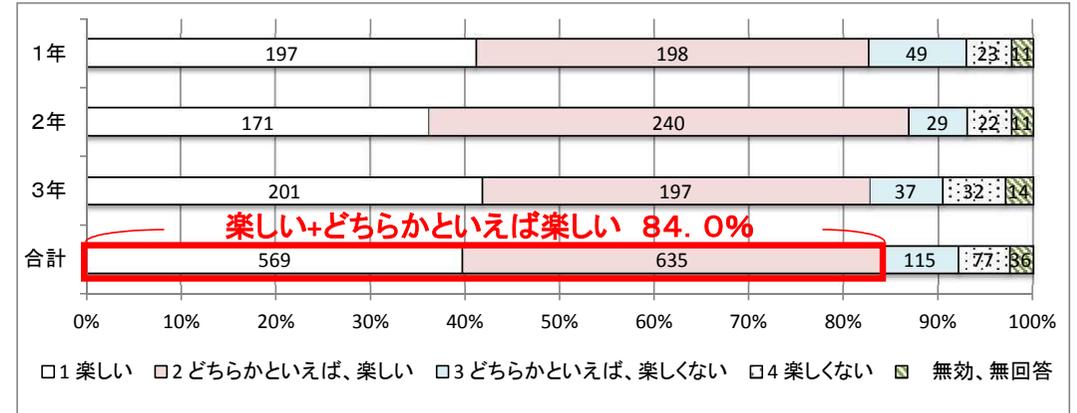
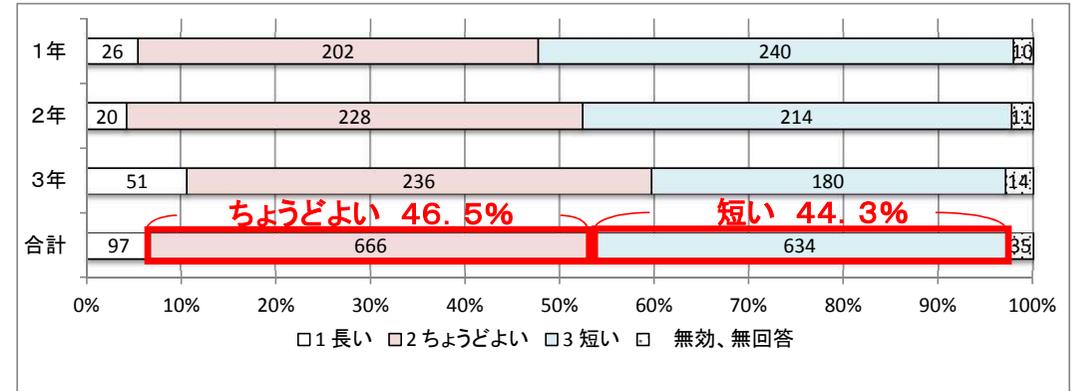
【問20】 給食の時間は、楽しいですか。	1年	2年	3年	合計
1 楽しい	197 41.2%	171 36.2%	201 41.8%	569 39.7%
2 どちらかといえば、楽しい	198 41.4%	240 50.7%	197 41.0%	635 44.3%
3 どちらかといえば、楽しくない	49 10.3%	29 6.1%	37 7.7%	115 8.0%
4 楽しくない	23 4.8%	22 4.7%	32 6.7%	77 5.4%
無効、無回答	11 2.3%	11 2.3%	14 2.9%	36 2.5%
合計	478 100.0%	473 100.0%	481 100.0%	1,432 100.0%

「給食の時間は、楽しいですか。」の問について、全体では、「楽しい」と「どちらかといえば楽しい」の合計が84.0%の結果でした。一方、「楽しくない」と「どちらかといえば、楽しくない」の合計は13.4%の結果でした。

6 食事のマナーや食べ物について

【問21】 食事のマナーや食べ物について、家の中で話題になることはありますか。	1年	2年	3年	合計
1 よく話題になる	52 10.9%	46 9.7%	58 12.1%	156 10.9%
2 ときどき話題になる	190 39.7%	200 42.3%	189 39.3%	579 40.4%
3 ほとんど話題にならない	224 46.9%	214 45.2%	219 45.5%	657 45.9%
無効、無回答	12 2.5%	13 2.7%	15 3.1%	40 2.8%
合計	478 100.0%	473 100.0%	481 100.0%	1,432 100.0%

「食事のマナーや食べ物について、家の中で話題になることはありますか。」の問について、全体では、「よく話題になる」の「ときどき話題になる」の合計は51.3%の結果でした。



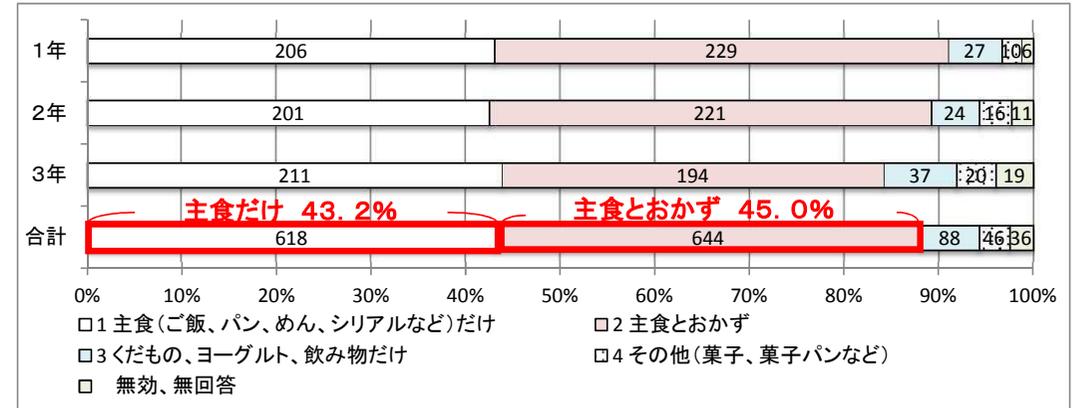
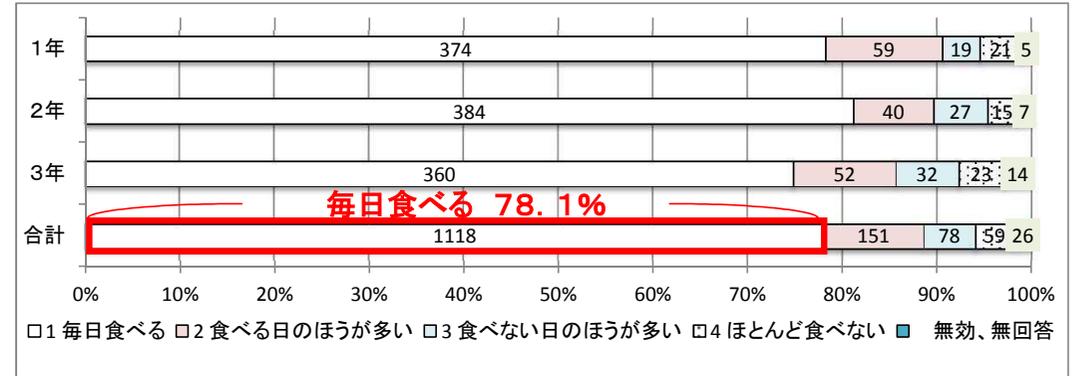
7 朝食や生活習慣について

【問22】 朝食は食べていますか。	1年		2年		3年		合計	
1 毎日食べる	374	78.2%	384	81.2%	360	74.8%	1,118	78.1%
2 食べる日のほうが多い	59	12.3%	40	8.5%	52	10.8%	151	10.5%
3 食べない日のほうが多い	19	4.0%	27	5.7%	32	6.7%	78	5.4%
4 ほとんど食べない	21	4.4%	15	3.2%	23	4.8%	59	4.1%
無効、無回答	5	1.0%	7	1.5%	14	2.9%	26	1.8%
合計	478	100.0%	473	100.0%	481	100.0%	1,432	100.0%

「朝食は食べていますか。」の問について、全体では、「毎日食べる」が78.1%という結果でした。学年が上がるほど「食べない日のほうが多い」が増加する傾向が見られました。

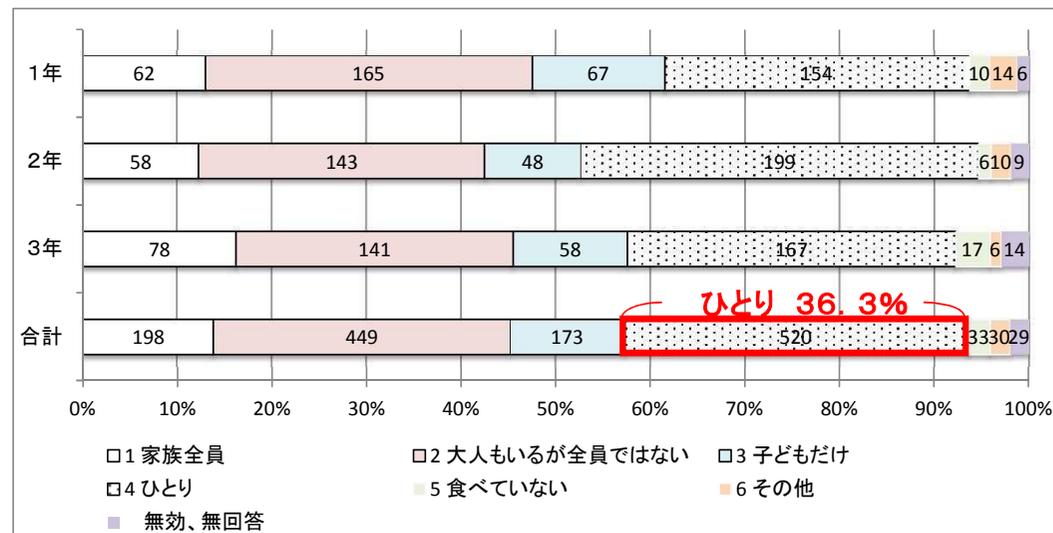
【問23】 朝食では、ふだん何を食べていますか。	1年		2年		3年		合計	
1 主食(ご飯、パン、めん、シリアルなど)だけ	206	43.1%	201	42.5%	211	43.9%	618	43.2%
2 主食とおかず	229	47.9%	221	46.7%	194	40.3%	644	45.0%
3 くだもの、ヨーグルト、飲み物だけ	27	5.6%	24	5.1%	37	7.7%	88	6.1%
4 その他(菓子、菓子パンなど)	10	2.1%	16	3.4%	20	4.2%	46	3.2%
無効、無回答	6	1.3%	11	2.3%	19	4.0%	36	2.5%
合計	478	100.0%	473	100.0%	481	100.0%	1,432	100.0%

「朝食では、ふだん何を食べていますか。」の問について、全体では「主食とおかず」45.0%、「主食だけ」が43.2%の結果となりました。学年が上がるほど主食とおかずのそろう朝食を食べなくなり、くだもの、ヨーグルト、飲み物だけ等が増える傾向が見られました。



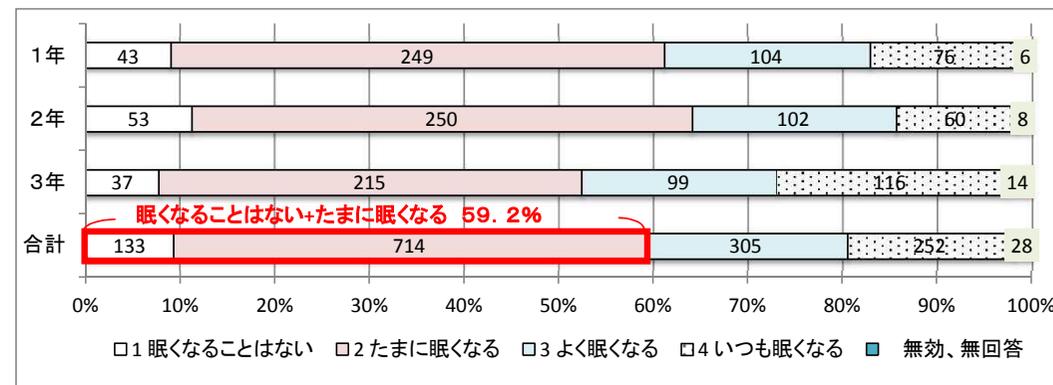
【問24】 朝食は、ふだん誰と一緒に食べますか。	1年	2年	3年	合計
1 家族全員	62 13.0%	58 12.3%	78 16.2%	198 13.8%
2 大人もいるが全員ではない	165 34.5%	143 30.2%	141 29.3%	449 31.4%
3 子どもだけ	67 14.0%	48 10.1%	58 12.1%	173 12.1%
4 ひとり	154 32.2%	199 42.1%	167 34.7%	520 36.3%
5 食べていない	10 2.1%	6 1.3%	17 3.5%	33 2.3%
6 その他	14 2.9%	10 2.1%	6 1.2%	30 2.1%
無効、無回答	6 1.3%	9 1.9%	14 2.9%	29 2.0%
合計	478 100.0%	473 100.0%	481 100.0%	1,432 100.0%

「朝食は、ふだん誰と食べますか。」の問について、全体では「ひとり」、「子どもだけ」の合計が48.4%の結果となりました。また、「食べていない」の回答が2.3%ありました。



【問25】 学校で眠くなることはありませんか。	1年	2年	3年	合計
1 眠くなることはない	43 9.0%	53 11.2%	37 7.7%	133 9.3%
2 たまに眠くなる	249 52.1%	250 52.9%	215 44.7%	714 49.9%
3 よく眠くなる	104 21.8%	102 21.6%	99 20.6%	305 21.3%
4 いつも眠くなる	76 15.9%	60 12.7%	116 24.1%	252 17.6%
無効、無回答	6 1.3%	8 1.7%	14 2.9%	28 2.0%
合計	478 100.0%	473 100.0%	481 100.0%	1,432 100.0%

「学校で眠くなることはありませんか。」の問について、全体では、「眠くなることはない」と「たまに眠くなる」の合計が59.2%の結果でした。



8 市内産農産物について

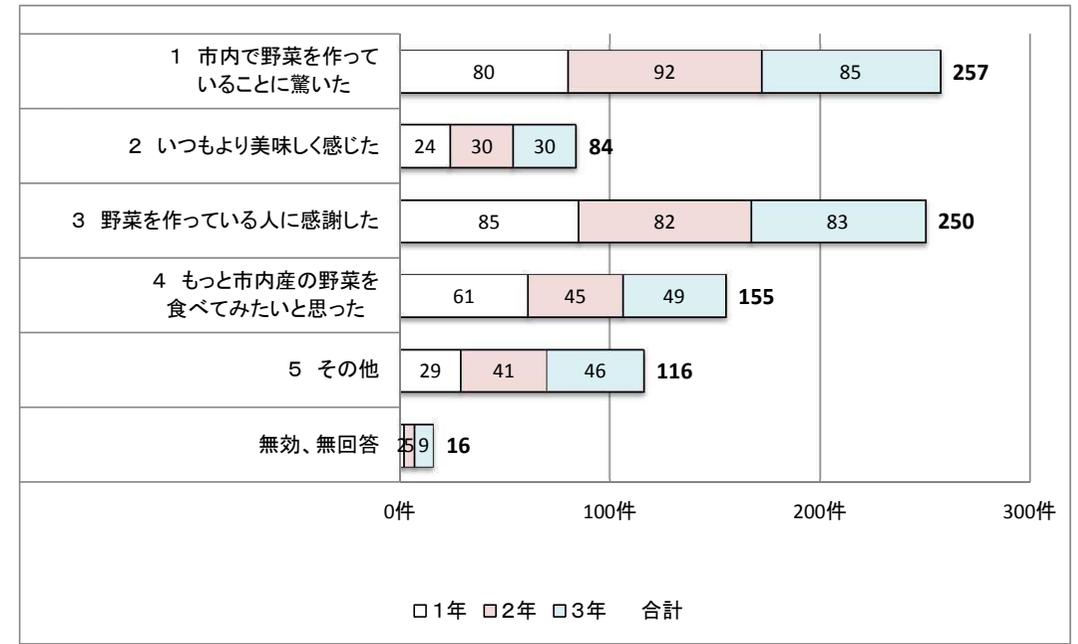
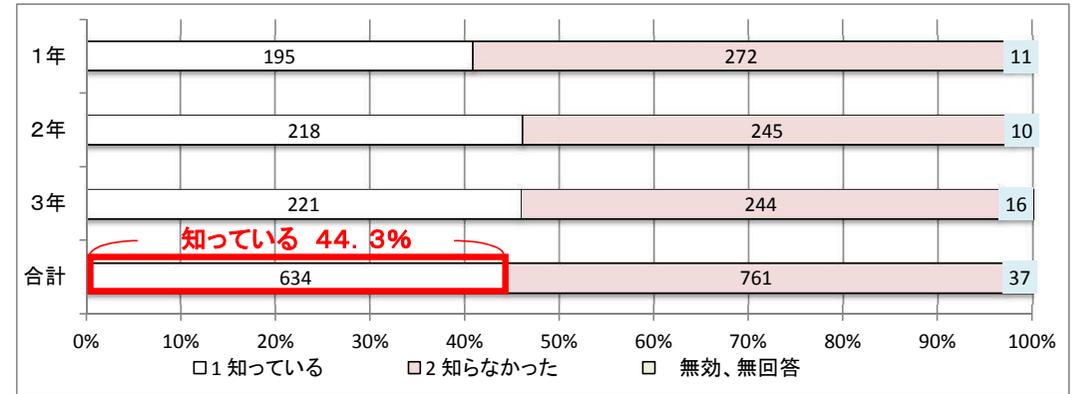
【問26】 給食に「かわさきそだち」の野菜(市内産の野菜)が使われていることを知っていますか。	1年	2年	3年	合計
1 知っている	195 40.8%	218 46.1%	221 45.9%	634 44.3%
2 知らなかった	272 56.9%	245 51.8%	244 50.7%	761 53.1%
無効、無回答	11 2.3%	10 2.1%	16 3.3%	37 2.6%
合計	478 100.0%	473 100.0%	481 100.0%	1,432 100.0%

「給食に「かわさきそだち」の野菜(市内産の野菜)が使われていることを知っていますか。」の問について、「知っている」、「知らなかった」はそれぞれ半数程度の結果でした。

【問27】 問27で「1」と回答した方は「かわさきそだち」の野菜についてどう感じましたか(2つまで選択可)	1年	2年	3年	合計
1 市内で野菜を作っていることに驚いた	80 41.0%	92 42.2%	85 38.5%	257 40.5%
2 いつもより美味しく感じた	24 12.3%	30 13.8%	30 13.6%	84 13.2%
3 野菜を作っている人に感謝した	85 43.6%	82 37.6%	83 37.6%	250 39.4%
4 もっと市内産の野菜を食べてみたいと思った	61 31.3%	45 20.6%	49 22.2%	155 24.4%
5 その他	29 14.9%	41 18.8%	46 20.8%	116 18.3%
無効、無回答	2 1.0%	5 2.3%	9 4.1%	16 2.5%
合計	281	295	302	878

問27 「その他」の意見・・・特に無し(44件)、市内産でなくてもいいと思った(9件)、市内での生産者のレベルはかなり高いと感じた(2件)、実際の畑を見てみたい(1件)など

「問27で「1」と回答した方は「かわさきそだち」の野菜についてどう感じましたか(2つまで選択可)」の問について、「市内で野菜を作っていることに驚いた」が全体の40.5%、次いで「野菜を作っている人に感謝した」が全体の39.4%でした。また、その他の意見では、「市内での生産者のレベルはかなり高いと感じた」、「実際の畑を見てみたい」、「地産地消で良いと思った」などの意見がありました。



9 最後に

【問28】 中学校給食について、意見・要望を具体的に記入してください。	1年	2年	3年	合計				
パンをもっと出してほしい	99	20.7%	114	24.1%	58	12.1%	271	18.9%
献立の種類を増やしてほしい	49	10.3%	82	17.3%	58	12.1%	189	13.2%
もっとおいしくしてほしい(味付けや固さなど)	42	8.8%	54	11.4%	36	7.5%	132	9.2%
量が少ない	40	8.4%	57	12.1%	25	5.2%	122	8.5%
給食時間が短い	50	10.5%	39	8.2%	24	5.0%	113	7.9%
食器が重い、プラスチック製の食器が良い	48	10.0%	37	7.8%	17	3.5%	102	7.1%
箸などの持参が面倒	42	8.8%	35	7.4%	21	4.4%	98	6.8%
デザートをもっと出してほしい	22	4.6%	45	9.5%	22	4.6%	89	6.2%
おいしい	17	3.6%	23	4.9%	40	8.3%	80	5.6%
味が薄い	26	5.4%	26	5.5%	20	4.2%	72	5.0%
良い、ありがたい	12	2.5%	10	2.1%	37	7.7%	59	4.1%
特に無し	11	2.3%	20	4.2%	17	3.5%	48	3.4%
弁当の方がよい	12	2.5%	15	3.2%	20	4.2%	47	3.3%
苦手なメニューがある	14	2.9%	17	3.6%	16	3.3%	47	3.3%
量が多い	16	3.3%	10	2.1%	13	2.7%	39	2.7%
温かいものが食べられて良い	7	1.5%	13	2.7%	18	3.7%	38	2.7%
配膳の負担を減らしてほしい	8	1.7%	9	1.9%	16	3.3%	33	2.3%
器具が使いづらい	7	1.5%	9	1.9%	16	3.3%	32	2.2%
もっと温かくしてほしい	10	2.1%	6	1.3%	1	0.2%	17	1.2%
栄養や献立のバランスが良い	7	1.5%	6	1.3%	4	0.8%	17	1.2%
牛乳以外の飲み物も出してほしい	6	1.3%	9	1.9%	2	0.4%	17	1.2%
行事食を出してほしい	2	0.4%	10	2.1%	4	0.8%	16	1.1%
食器かごや食缶の持ち手を変えてほしい	0	0.0%	10	2.1%	2	0.4%	12	0.8%
味が濃い	5	1.0%	1	0.2%	6	1.2%	12	0.8%
時間がかかる(他の活動の時間が削られないようにしてほしい)	0	0.0%	3	0.6%	8	1.7%	11	0.8%
盛り付け量の調整が難しい	0	0.0%	3	0.6%	6	1.2%	9	0.6%
補食を認めてほしい	2	0.4%	3	0.6%	2	0.4%	7	0.5%
エレベーターを使って運びたい	3	0.6%	1	0.2%	2	0.4%	6	0.4%
カレーのご飯とルーを別々のお皿に盛り付けないでほしい	4	0.8%	1	0.2%	1	0.2%	6	0.4%
弁当による家庭の負担が減った	2	0.4%	1	0.2%	2	0.4%	5	0.3%
	563		669		514		1,746	

平成29年度 中学校給食に関するアンケート

生徒用

川崎市教育委員会事務局 健康給食推進室

平成29年12月にすべての中学校で開始した中学校給食は、主要食材は国産にこだわり、ホカホカで温かく、薄味でも美味しい味付けの「健康給食」です。

このアンケートは、生徒のみなさんにとって中学校給食がより良い給食となるよう、今後の参考資料とするために、実施するものです。

質問をよく読んで、あてはまる番号を回答欄の中にご記入ください。「その他」を選んだ方は、()内に具体的にご記入ください。

※給食を食べていない生徒も「全員が回答する質問（問19以降）」に回答してください。

- 学年
1. 1学年
 2. 2学年
 3. 3学年

回答欄

- 性別
1. 男
 2. 女

回答欄

1 給食について（給食を食べている方だけ回答）

問1 給食は、「おいしい」ですか。

1. おいしい
2. どちらかといえば、おいしい
3. どちらかといえば、おいしくない
4. おいしくない

回答欄

問2 問1で「3、4」と回答した方は、その理由を記入してください。

問3 給食の量は、どうですか。

1. 多い
2. やや多い
3. ちょうどよい
4. やや少ない
5. 少ない

回答欄

問4 給食の「味付け」はどうですか。

1. 濃い
2. やや濃い
3. ちょうどよい
4. やや薄い
5. 薄い

回答欄

問5 給食で出された食べ物は、残さず食べていますか。

1. いつも残さず全部食べている → 問8へ
2. とときどき残す → 問6、問7へ
3. いつも残す → 問6、問7へ

回答欄

問6 問5で「2、3」と回答した方は、その理由は何ですか。（2つまで選択可）

1. 嫌いな（苦手な）物があるから
2. 給食時間が短いから
3. おいしくないから
4. 太りたくないから
5. その他（

回答欄

)

7 朝食や生活習慣について（全員が回答してください。）

問22 朝食を食べていますか。

1. 毎日食べる
2. 食べる日の方が多い
3. 食べない日の方が多い
4. ほとんど食べない

回答欄

問23 朝食では、ふだん何を食べていますか。

1. 主食（ご飯、パン、めん、シリアルなど）だけ
2. 主食とおかず
3. くだもの、ヨーグルト、飲み物だけ
4. その他（菓子、菓子パンなど）

回答欄

問24 朝食は、ふだん誰と一緒に食べますか。

1. 家族全員
2. 大人もいるが全員ではない
3. 子どもだけ
4. ひとり
5. 食べていない
6. その他（

回答欄

問25 学校で眠くなることはありますか。

1. 眠くなることはない
2. たまに眠くなる
3. よく眠くなる
4. いつも眠くなる

回答欄

8 市内産農産物について（全員が回答してください。）

問26 給食に「かわさきそだち」の野菜(市内産の野菜)が使われていることを知っていますか。

1. 知っている → 問27へ
2. 知らなかった → 問28へ

回答欄

問27 問26で「1」と回答した方は「かわさきそだち」の野菜についてどう感じましたか。（2つまで選択可）

1. 市内で野菜を作っていることに驚いた
2. いつもより美味しく感じた
3. 野菜を作っている人に感謝した
4. もっと市内産の野菜を食べてみたいと思った
5. その他（

回答欄

9 最後に（全員が回答してください。）

問28 中学校給食について、意見・要望を具体的に記入してください。

※ アンケートは以上です。ご協力ありがとうございました。

— 中学校給食に関するアンケート(保護者用) —

単位:(人)

回収数	大師中学校			富士見中学校			御幸中学校			日吉中学校			井田中学校		
	男	女	合計	男	女	合計	男	女	合計	男	女	合計	男	女	合計
1年生	15	18	33	16	17	33	18	15	33	11	10	21	20	19	39
2年生	18	18	36	17	16	33	16	16	32	20	15	35	16	16	32
3年生	13	14	27	10	10	20	11	13	24	11	15	26	8	11	19
合計	46	50	96	43	43	86	45	44	89	42	40	82	44	46	90

回収数	西中原中学校			東高津中学校			高津中学校			有馬中学校			菅生中学校		
	男	女	合計	男	女	合計	男	女	合計	男	女	合計	男	女	合計
1年生	18	16	34	13	15	28	25	25	50	18	14	32	11	16	27
2年生	16	18	34	15	15	30	25	25	50	5	8	13	17	15	32
3年生	14	20	34	12	15	27	21	14	35	7	9	16	6	11	17
合計	48	54	102	40	45	85	71	64	135	30	31	61	34	42	76

回収数	菅中学校			生田中学校			柿生中学校			麻生中学校			総計		
	男	女	合計	男	女	合計	男	女	合計	男	女	合計	男	女	合計
1年生	13	11	24	19	13	32	7	9	16	13	16	29	217	214	431
2年生	15	16	31	15	14	29	8	12	20	10	19	29	213	223	436
3年生	12	13	25	18	19	37	17	22	39	8	14	22	168	200	368
合計	40	40	80	52	46	98	32	43	75	31	49	80	598	637	1,235

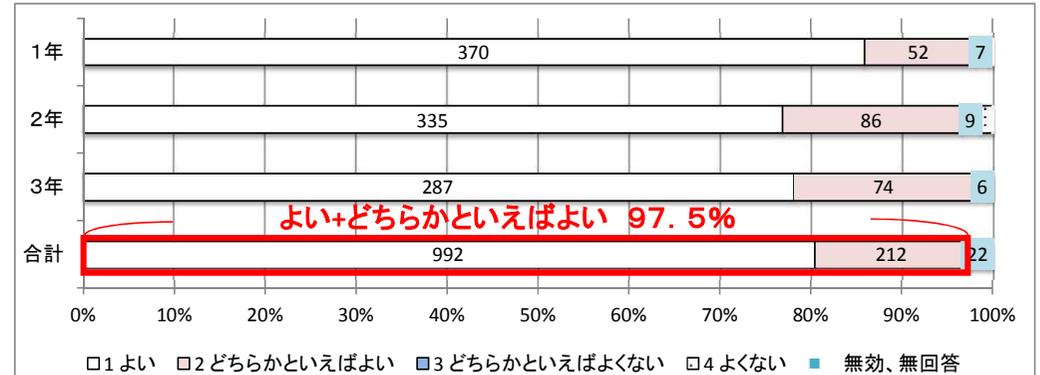
【数値の見方】

集計結果の百分率は、当該設問に回答すべき人数を母数として計算し、小数第2位を四捨五入した数値を表記している。そのため、単数回答設問は、各選択肢の回答比率表記の合計が100.0%にならない場合がある他、複数回答設問は、各選択肢の回答比率表記の合計が100.0%を超える場合がある。

1 中学校給食について

【問1】	中学校給食が始まったことについて、どう思いますか。		1年	2年	3年	合計				
1	よい		370	85.8%	335	76.8%	287	78.0%	992	80.3%
2	どちらかといえばよい		52	12.1%	86	19.7%	74	20.1%	212	17.2%
3	どちらかといえばよくない		7	1.6%	9	2.1%	6	1.6%	22	1.8%
4	よくない		1	0.2%	5	1.1%	1	0.3%	7	0.6%
	無効、無回答		1	0.2%	1	0.2%	0	0.0%	2	0.2%
	合計		431	100.0%	436	100.0%	368	100.0%	1,235	100.0%

「中学校給食が始まったことについて、どう思いますか。」の間について、「よい」と「どちらかといえばよい」の合計は97.5%の結果でした。



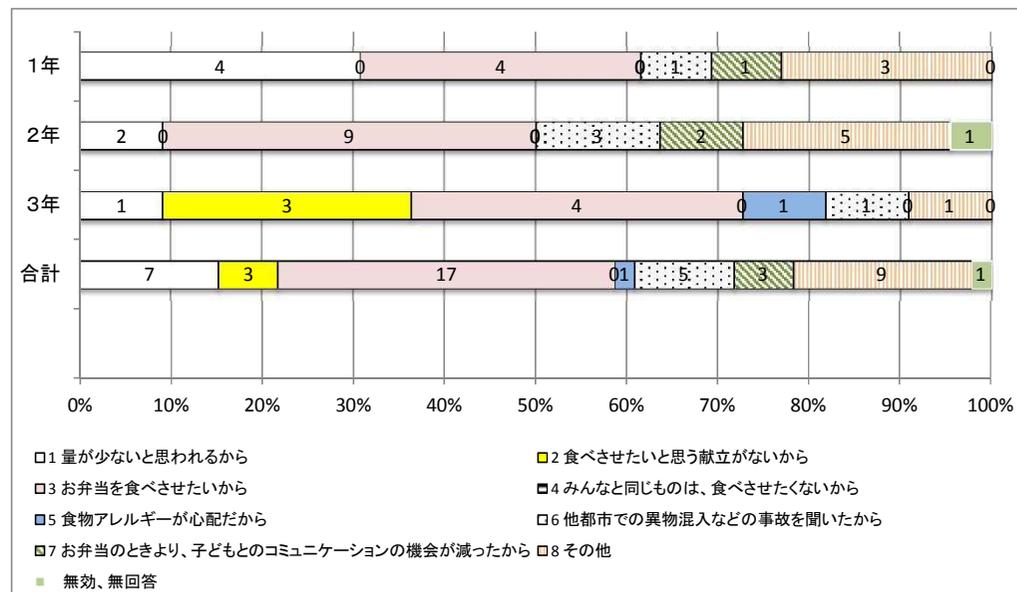
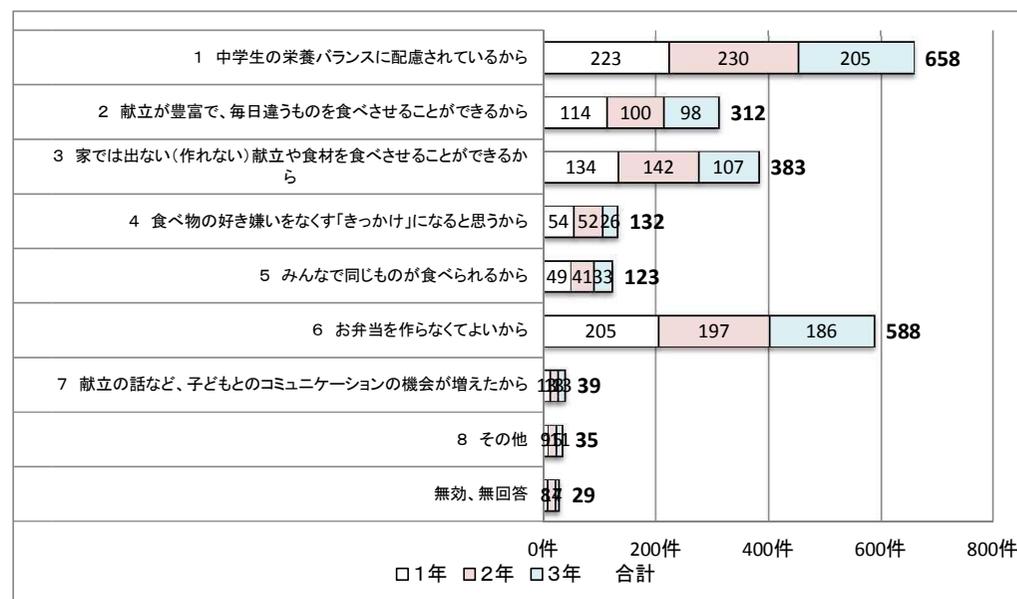
【問2】	問1で「1、2」と回答した方は、その理由は何ですか。(2つまで選択可)	1年	2年	3年	合計
1	中学生の栄養バランスに配慮されているから	223	230	205	658
2	献立が豊富で、毎日違うものを食べさせることができるから	114	100	98	312
3	家では出ない(作れない)献立や食材を食べさせることができるから	134	142	107	383
4	食べ物の好き嫌いをなくす「きっかけ」になると思うから	54	52	26	132
5	みんなと同じものが食べられるから	49	41	33	123
6	お弁当を作らなくてよいから	205	197	186	588
7	献立の話など、子どもとのコミュニケーションの機会が増えたから	13	13	13	39
8	その他	9	15	11	35
	無効、無回答	8	14	7	29
	合計	809	804	686	2,299

「問1で「1、2」と回答した方は、その理由は何ですか。(2つまで選択可)」の間について、全体では、「中学生の栄養バランスに配慮されているから」658件、次いで、「お弁当を作らなくてよいから」588件の結果でした。また、「その他」の意見としては、「温かいものが食べられるから」、「衛生面で安心できるから」などがありました。

【問3】	問1で「3、4」と回答した方は、その理由は何ですか。(2つまで選択可)	1年	2年	3年	合計
1	量が少ないとと思われるから	4	2	1	7
2	食べさせたいと思う献立がないから	0	0	3	3
3	お弁当を食べさせたいから	4	9	4	17
4	みんなと同じものは、食べさせたくないから	0	0	0	0
5	食物アレルギーが心配だから	0	0	1	1
6	他都市での異物混入などの事故を聞いたから	1	3	1	5
7	お弁当のときより、子どもとのコミュニケーションの機会が減ったから	1	2	0	3
8	その他	3	5	1	9
	無効、無回答	0	1	0	1
	合計	13	22	11	46

問3 「その他」の意見・・・おいくないと聞いたら(3件)、給食費の負担があるから(1件)など

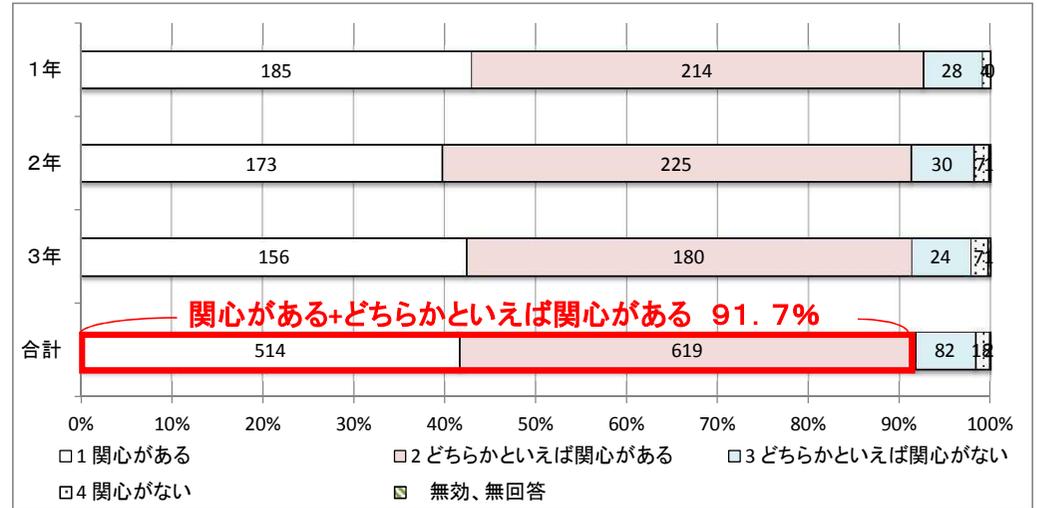
「問1で「3、4」と回答した方は、その理由は何ですか。(2つまで選択可)」の間について、「お弁当を食べさせたいから」が最も多く、全体では17件でした。



2 食育について

【問4】 食育について関心がありますか。	1年		2年		3年		合計	
1 関心がある	185	42.9%	173	39.7%	156	42.4%	514	41.6%
2 どちらかといえば関心がある	214	49.7%	225	51.6%	180	48.9%	619	50.1%
3 どちらかといえば関心がない	28	6.5%	30	6.9%	24	6.5%	82	6.6%
4 関心がない	4	0.9%	7	1.6%	7	1.9%	18	1.5%
無効、無回答	0	0.0%	1	0.2%	1	0.3%	2	0.2%
合計	431	100.0%	436	100.0%	368	100.0%	1,235	100.0%

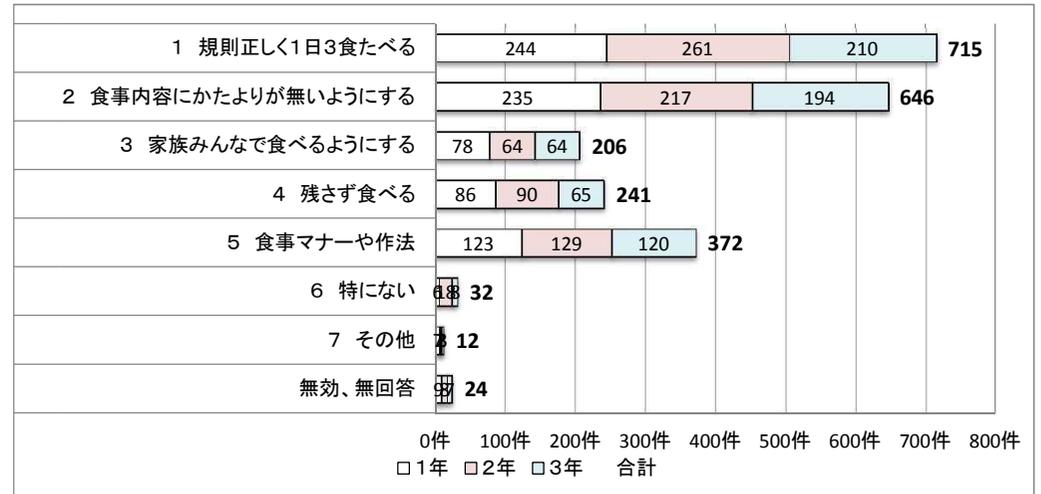
「食育について関心がありますか。」の問について、全体では、「関心がある」、「どちらかといえば関心がある」が合計で91.7%の結果でした。



【問5】 日ごろ、お子様の食習慣について、心がけていることは何ですか。(2つまで選択可)	1年		2年		3年		合計	
1 規則正しく1日3食食べる	244	56.6%	261	59.9%	210	57.1%	715	57.9%
2 食事内容にかたよりの無いようにする	235	54.5%	217	17.6%	194	52.7%	646	52.3%
3 家族みんなで食べるようにする	78	18.1%	64	5.2%	64	17.4%	206	16.7%
4 残さず食べる	86	20.0%	90	7.3%	65	17.7%	241	19.5%
5 食事マナーや作法	123	28.5%	129	10.4%	120	32.6%	372	30.1%
6 特にない	6	1.4%	18	1.5%	8	2.2%	32	2.6%
7 その他	7	1.6%	2	0.2%	3	0.8%	12	1.0%
無効、無回答	9	2.1%	8	0.6%	7	1.9%	24	1.9%
合計	788		789		671		2,248	

問5 「その他」の意見…楽しく食べる(1件)、栄養バランス(1件)、食品添加物(1件)など

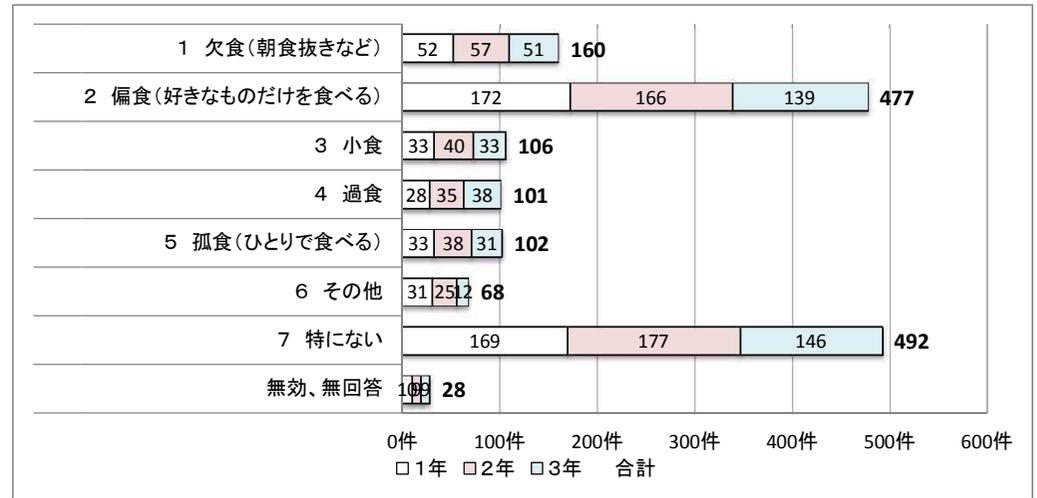
「日ごろ、お子様の食習慣について、心がけていることは何ですか。(2つまで選択可)」の問について、全体では、「規則正しく1日3食食べる」715件、次いで「食事内容にかたよりの無いようにする」646件の結果でした。



【問6】 日ごろ、お子様の食習慣などについて、心配していることは何ですか。(2つまで選択可)	1年		2年		3年		合計	
1 欠食(朝食抜きなど)	52	12.1%	57	13.1%	51	13.9%	160	13.0%
2 偏食(好きなものだけを食べる)	172	39.9%	166	38.1%	139	37.8%	477	38.6%
3 小食	33	7.7%	40	9.2%	33	9.0%	106	8.6%
4 過食	28	6.5%	35	8.0%	38	10.3%	101	8.2%
5 孤食(ひとりで食べる)	33	7.7%	38	8.7%	31	8.4%	102	8.3%
6 その他	31	7.2%	25	5.7%	12	3.3%	68	5.5%
7 特にない	169	39.2%	177	40.6%	146	39.7%	492	39.8%
無効、無回答	10	2.3%	9	2.1%	9	2.4%	28	2.3%
合計	528		547		459		1,534	

問6 「その他」の意見・・・間食(10件)、食事の姿勢やマナー(10件)など

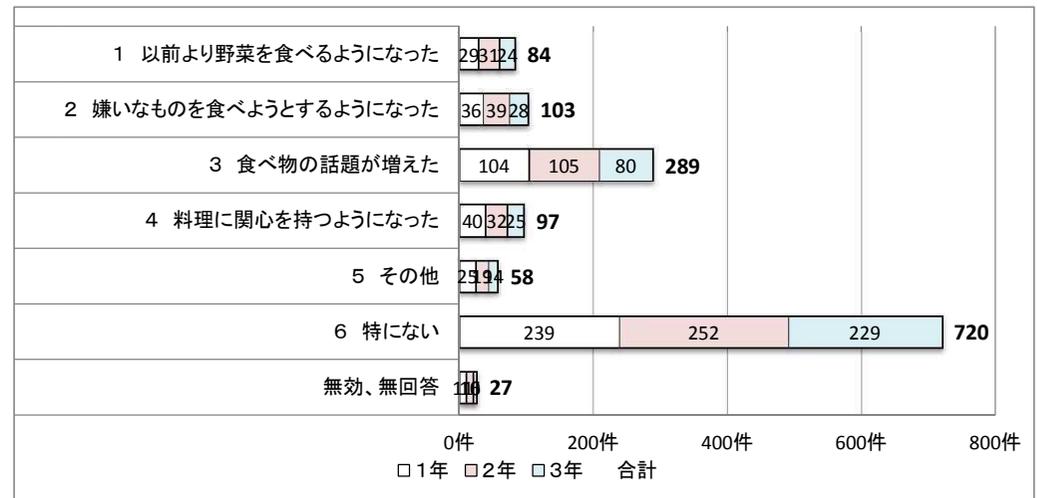
「日ごろ、お子様の食習慣などについて、心配していることは何ですか。(2つまで選択可)」の間について、全体では、「特にない」の合計が492件、次いで「偏食(好きなものだけを食べる)」が477件の結果でした。



【問7】 給食が始まったことで家庭での食生活等で変化がありましたか。(2つまで選択可)	1年		2年		3年		合計	
1 以前より野菜を食べるようになった	29	6.7%	31	7.1%	24	6.5%	84	6.8%
2 嫌いなものを食べようとするようになった	36	8.4%	39	8.9%	28	7.6%	103	8.3%
3 食べ物の話題が増えた	104	24.1%	105	24.1%	80	21.7%	289	23.4%
4 料理に関心を持つようになった	40	9.3%	32	7.3%	25	6.8%	97	7.9%
5 その他	25	5.8%	19	4.4%	14	3.8%	58	4.7%
6 特にない	239	55.5%	252	57.8%	229	62.2%	720	58.3%
無効、無回答	11	2.6%	10	2.3%	6	1.6%	27	2.2%
合計	484		488		406		1,378	

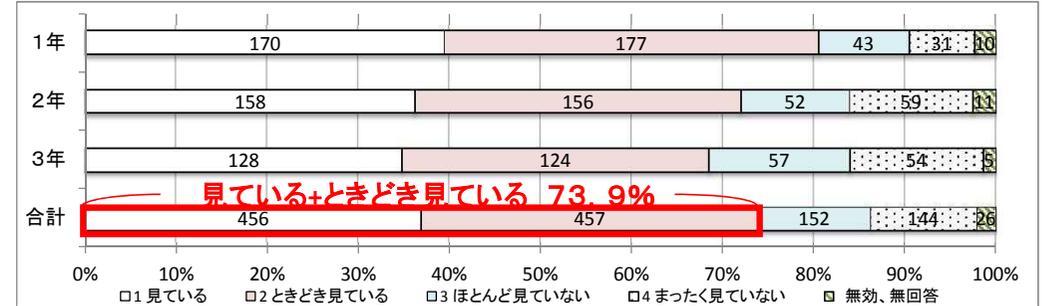
問7 「その他の意見」・・・お腹が空いているので夕食までの間の補食や間食が増えた(14件)など

「給食が始まったことで家庭での食生活等で変化がありましたか。(2つまで選択可)」の間について、全体では「特にない」720件、次いで「食べ物の話題が増えた」289件の結果でした。

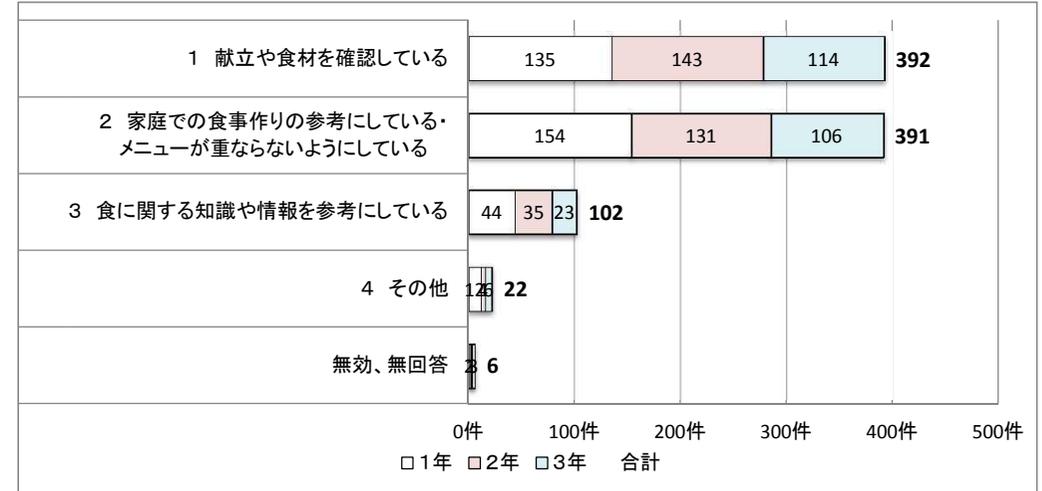


3 献立表などについて

【問8】 学校で配布される「献立表」や「給食のおたより」をご家庭でご覧になっていますか。	1年	2年	3年	合計
1 見ている	170 39.4%	158 36.2%	128 34.8%	456 36.9%
2 ときどき見ている	177 41.1%	156 35.8%	124 33.7%	457 37.0%
3 ほとんど見ていない	43 10.0%	52 11.9%	57 15.5%	152 12.3%
4 まったく見ていない	31 7.2%	59 13.5%	54 14.7%	144 11.7%
無効、無回答	10 2.3%	11 2.5%	5 1.4%	26 2.1%
合計	431 100.0%	436 100.0%	368 100.0%	1,235 100.0%



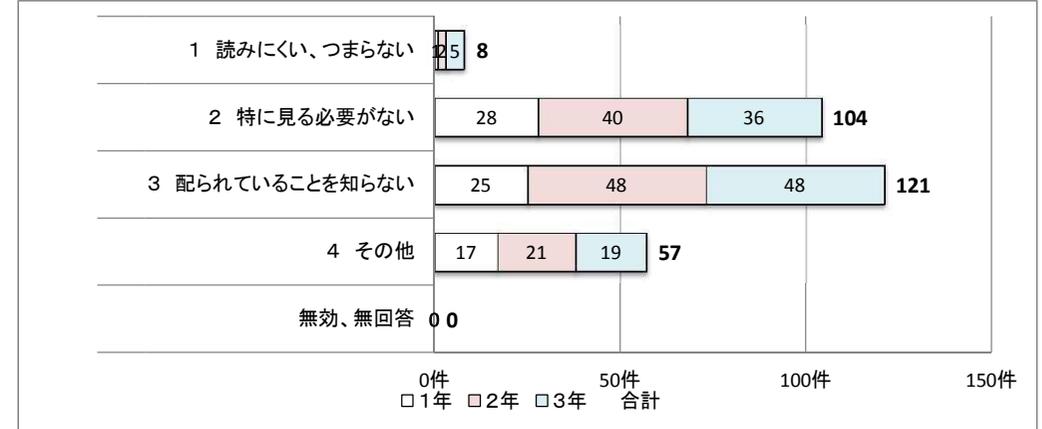
【問9】 問8で「1・2」と回答した方は、どのように活用していますか。	1年	2年	3年	合計
1 献立や食材を確認している	135 38.9%	143 45.5%	114 45.2%	392 42.9%
2 家庭での食事作りの参考にしている・メニューが重ならないようにしている	154 44.4%	131 41.7%	106 42.1%	391 42.8%
3 食に関する知識や情報を参考にしている	44 12.7%	35 11.1%	23 9.1%	102 11.2%
4 その他	12 3.5%	4 1.3%	6 2.4%	22 2.4%
無効、無回答	2 0.6%	1 0.3%	3 1.2%	6 0.7%
合計	347	314	252	913



問9 「その他」の意見・・・特に無し(4件)、子どもとの話題づくり(1件)

「学校で配布される「献立表」や「給食のおたより」をご家庭でご覧になっていますか。」の問について、全体では、「見ている」、「ときどき見ている」は合計で73.9%の結果でした。また、配布された献立表の活用としては、「献立や食材を確認している」、「家庭での食事作りの参考にしている・メニューが重ならないようにしている」との回答が多くを占めました。

【問10】 問8で「3、4」と回答した方は、その理由は何ですか。	1年	2年	3年	合計
1 読みにくい、つまらない	1 1.4%	2 1.8%	5 4.5%	8 2.7%
2 特に見る必要がない	28 39.4%	40 36.0%	36 33.3%	104 35.9%
3 配られていることを知らない	25 35.2%	48 43.2%	48 44.4%	121 41.7%
4 その他	17 23.9%	21 18.9%	19 17.6%	57 19.7%
無効、無回答	0 0.0%	0 0.0%	0 0.0%	0 0.0%
合計	71	111	108	290

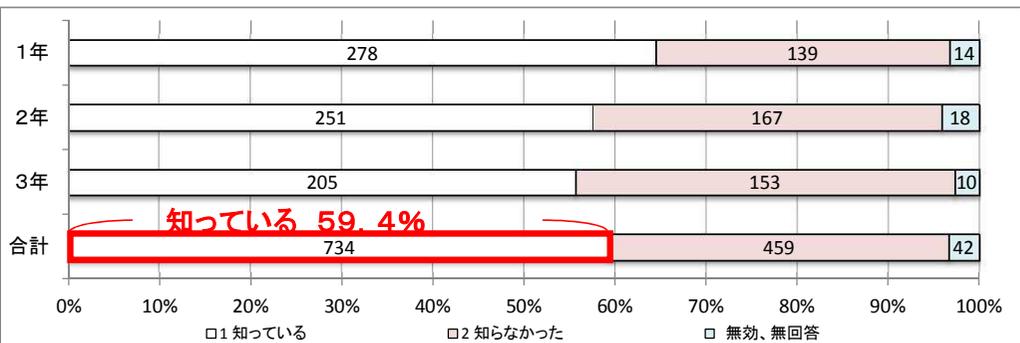


問10 「その他」の意見・・・子どもから渡されていない(19件)、見るのを忘れてしまう・後回しにしてしまう(12件)など

「問8で「3、4」と回答した方は、その理由は何ですか。」の問について、全体では、「配られていることを知らない」121件、次いで「特に見る必要がない」104件の結果でした。また、「その他」の意見においても、「子どもから渡されていない」との回答が最も多くありました。

【問11】給食に「かわさきそだち」の野菜(市内産の野菜)が使われていることを知っていますか。	1年	2年	3年	合計
1 知っている	278 64.5%	251 57.6%	205 55.7%	734 59.4%
2 知らなかった	139 32.3%	167 38.3%	153 41.6%	459 37.2%
無効、無回答	14 3.2%	18 4.1%	10 2.7%	42 3.4%
合計	431 100.0%	436 100.0%	368 100.0%	1,235 100.0%

「給食に「かわさきそだち」の野菜(市内産の野菜)が使われていることを知っていますか。」の問について、「知っている」59.4%の結果でした。



4 最後に

【問12】中学校給食について、ご意見・ご要望がありましたら記入してください。	1年	2年	3年	合計
良い、ありがたい	36 8.4%	27 6.2%	19 5.2%	82 6.6%
もっとおいしくしてほしい	28 6.5%	36 8.3%	17 4.6%	81 6.6%
量が少ない	16 3.7%	26 6.0%	11 3.0%	53 4.3%
おいしい	7 1.6%	13 3.0%	13 3.5%	33 2.7%
メニューを増やしてほしい	13 3.0%	12 2.8%	8 2.2%	33 2.7%
温かい	12 2.8%	8 1.8%	7 1.9%	27 2.2%
給食時間が短い	7 1.6%	11 2.5%	8 2.2%	26 2.1%
弁当による負担が減った	5 1.2%	10 2.3%	10 2.7%	25 2.0%
栄養や献立のバランスが良い	7 1.6%	2 0.5%	7 1.9%	16 1.3%
試食会を開いてほしい	4 0.9%	8 1.8%	4 1.1%	16 1.3%
メニューが豊富	4 0.9%	6 1.4%	4 1.1%	14 1.1%
箸やスプーンの持参が面倒	9 2.1%	2 0.5%	1 0.3%	12 1.0%
冷めないようにしてほしい	3 0.7%	3 0.7%	1 0.3%	7 0.6%
食品ロスがないようにしてほしい	1 0.2%	3 0.7%	2 0.5%	6 0.5%
補食を認めてほしい	3 0.7%	2 0.5%	1 0.3%	6 0.5%
特に無し	3 0.7%	1 0.2%	1 0.3%	5 0.4%
子どもとのコミュニケーションが増えた	1 0.2%	1 0.2%	3 0.8%	5 0.4%
食器は軽く、割れにくいものにしてほしい	3 0.7%	2 0.5%	0 0.0%	5 0.4%
行事食を出してほしい	3 0.7%	2 0.5%	0 0.0%	5 0.4%
安全な食材をつかってほしい	1 0.2%	2 0.5%	2 0.5%	5 0.4%
合計	166	177	119	462

平成29年度 中学校給食に関するアンケート

ほごしゃよう
保護者用

川崎市教育委員会事務局 健康給食推進室

平成29年12月に全市立中学校で開始した中学校給食は、主要食材は国産にこだわり、ホカホカで温かく、薄味でも美味しい味付けの「健康給食」です。今後の参考資料とするため、アンケートを実施したいと思いますので、ご協力をお願いいたします。

質問をよく読んで、あてはまる番号を回答欄の中にご記入ください。「その他」を選んだ方は、()内に具体的に記入ください。

1 お子様について

学年	1. 1学年	性別	1. 男
	2. 2学年		2. 女
	3. 3学年		

2 中学校給食について

問1 中学校給食が始まったことについて、どう思いますか。

1. よい → 問2へ
2. どちらかといえばよい → 問2へ
3. どちらかといえばよくない → 問3へ
4. よくない → 問3へ

かいとうらん
回答欄

問2 問1で「1、2」と回答した方は、その理由は何ですか。(2つまで選択可)

1. 中学生の栄養バランスに配慮されているから
2. 献立が豊富で、毎日違うものを食べさせることができるから
3. 家では出ない(作れない)献立や食材を食べさせることができるから
4. 食べ物の好き嫌いをなくす「きっかけ」になると思うから
5. みんなで同じものが食べられるから
6. お弁当を作らなくてよいから
7. 献立の話など、子どもとのコミュニケーションの機会が増えたから
8. その他 ()

かいとうらん
回答欄

問3 問1で「3、4」と回答した方は、その理由は何ですか。(2つまで選択可)

1. 量が少ないと思われるから
2. 食べさせたいと思う献立がないから
3. お弁当を食べさせたいから
4. みんなと同じものは、食べさせたくないから
5. 食物アレルギーが心配だから
6. 他都市での異物混入などの事故を聞いたから
7. お弁当のときより、子どもとのコミュニケーションの機会が減ったから
8. その他 ()

かいとうらん
回答欄

3 食育について

食育とは、様々な経験を通じて「食」に関する知識と「食」を選択する力を習得し、健全な食生活を実践することができる人間を育てることです。

問4 食育について関心がありますか。

1. 関心がある
2. どちらかといえば関心がある
3. どちらかといえば関心がない
4. 関心がない

かいとうらん
回答欄

問5 日ごろ、お子様の食習慣について、心がけていることは何ですか。(2つまで選択可)

1. 規則正しく1日3食食べる
2. 食事内容にかたよりが無いようにする
3. 家族みんなで食べるようにする
4. 残さず食べる
5. 食事マナーや作法
6. 特にない
7. その他 ()

かいとうらん
回答欄

問6 日ごろ、お子様の食習慣などについて、心配していることは何ですか。(2つまで選択可)

1. 欠食(朝食抜きなど)
2. 偏食(好きなものだけを食べる)
3. 小食
4. 過食
5. 孤食(ひとりで食べる)
6. その他 ()
7. 特にない

かいとうらん
回答欄

問7 給食が始まったことで家庭での食生活等で変化がありましたか。(2つまで選択可)

1. 以前より野菜を食べるようになった
2. 嫌いなものも食べようとするようになった
3. 食べ物の話題が増えた
4. 料理に関心を持つようになった
5. その他 ()
6. 特にない

かいとうらん
回答欄

4 献立表などについて

問8 学校で配布される「献立表」や「給食のおたより」をご家庭でご覧になっていますか。

1. 見ている → 問9へ
2. ときどき見ている → 問9へ
3. ほとんど見ていない → 問10へ
4. まったく見ていない → 問10へ

かいとうらん
回答欄

問9 問8で「1、2」と回答した方は、どのように活用していますか。

1. 献立や食材を確認している
2. 家庭での食事作りの参考をしている・メニューが重ならないようにしている
3. 食に関する知識や情報を参考にしている
4. その他 ()

かいとうらん
回答欄

問10 問8で「3、4」と回答した方は、その理由は何ですか。

1. 読みにくい、つまらない
2. 特に見る必要がない
3. 配られていることを知らない
4. その他 ()

かいとうらん
回答欄

問11 中学校給食では「かわさきそだち」の野菜(市内産の野菜)を使用していることを知っていますか。

1. 知っている
2. 知らなかった

かいとうらん
回答欄

5 最後に(自由記入欄)

問12 中学校給食について、ご意見・ご要望がありましたら記入してください。

※ アンケートは以上です。ご協力ありがとうございました。

— 中学校給食に関するアンケート(教職員用) —

単位:(人)

回収数	大師中学校	富士見中学校	御幸中学校	日吉中学校	井田中学校	西中原中学校	東高津中学校	高津中学校	有馬中学校	菅生中学校	菅中学校	生田中学校	柿生中学校	麻生中学校	合計
1学年担任	7	6	8	5	5	12	6	5	9	5	4	5	4	4	85
2学年担任	7	7	6	3	4	12	6	3	10	5	4	6	6	3	82
3学年担任	7	7	6	3	5	10	5	4	10	4	2	6	5	6	80
担任以外	9	18	22	15	18	27	13	10	18	16	8	18	13	16	221
合計	30	38	42	26	32	61	30	22	47	30	18	35	28	29	468

【数値の見方】

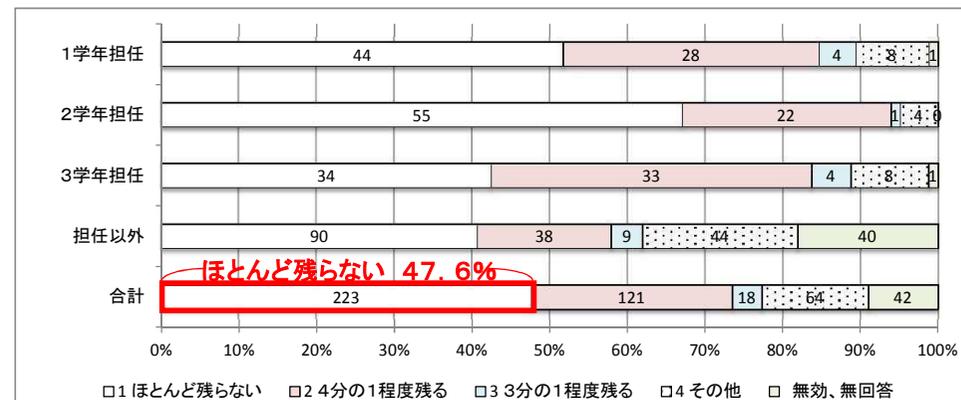
集計結果の百分率は、当該設問に回答すべき人数を母数として計算し、小数第2位を四捨五入した数値を表記している。そのため、単数回答設問は、各選択肢の回答比率表記の合計が100.0%にならない場合がある他、複数回答設問は、各選択肢の回答比率表記の合計が100.0%を超える場合がある。

1 中学校給食について

【問1】 生徒の食べ残し状況は、どうですか。およそ1週間の平均でお答えください。	1学年担任	2学年担任	3学年担任	担任以外	合計
1 ほとんど残らない	44 51.8%	55 67.1%	34 42.5%	90 40.7%	223 47.6%
2 4分の1程度残る	28 32.9%	22 26.8%	33 41.3%	38 17.2%	121 25.9%
3 3分の1程度残る	4 4.7%	1 1.2%	4 5.0%	9 4.1%	18 3.8%
4 その他	8 9.4%	4 4.9%	8 10.0%	44 19.9%	64 13.7%
無効、無回答	1 1.2%	0 0.0%	1 1.3%	40 18.1%	42 9.0%
合計	85 100.0%	82 100.0%	80 100.0%	221 100.0%	468 100.0%

問1 「その他」の意見・・・献立により異なる(26件)、完食(2件)など

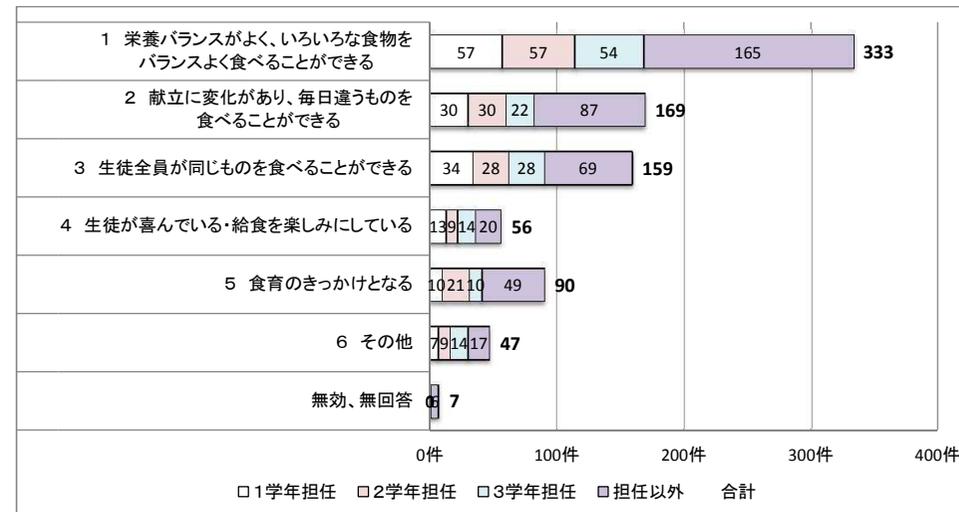
「生徒の食べ残し状況は、どうですか。およそ1週間の平均でお答えください。」の問について、「ほとんど残らない」が47.6%でした。「その他」の意見では、「献立により異なる」、「完食」などの記述がありました。



【問2】 中学校給食でよいと思うことは何ですか。(2つまで選択可)	1学年担任	2学年担任	3学年担任	担任以外	合計
1 栄養バランスがよく、いろいろな食物をバランスよく食べることができる	57 67.1%	57 69.5%	54 67.5%	165 74.7%	333 71.2%
2 献立に変化があり、毎日違うものを食べることができる	30 35.3%	30 36.6%	22 27.5%	87 39.4%	169 36.1%
3 生徒全員が同じものを食べることができる	34 40.0%	28 34.1%	28 35.0%	69 31.2%	159 34.0%
4 生徒が喜んでいる・給食を楽しみにしている	13 15.3%	9 11.0%	14 17.5%	20 9.0%	56 12.0%
5 食育のきっかけとなる	10 11.8%	21 25.6%	10 12.5%	49 22.2%	90 19.2%
6 その他	7 8.2%	9 11.0%	14 17.5%	17 7.7%	47 10.0%
無効、無回答	0 0.0%	0 0.0%	1 1.3%	6 2.7%	7 1.5%
合計	151	154	143	413	861

問2 「その他」の意見・・・家庭の弁当作りの負担が減る(16件)、温かいものが食べられる(13件)など

「中学校給食でよいと思うことは何ですか。(2つまで選択可)」の間について、「栄養バランスがよく、いろいろな食物をバランスよく食べることができる」333件、次いで「献立に変化があり、毎日違うものを食べることができる」169件、「生徒が同じものを食べることができる」159件の結果でした。

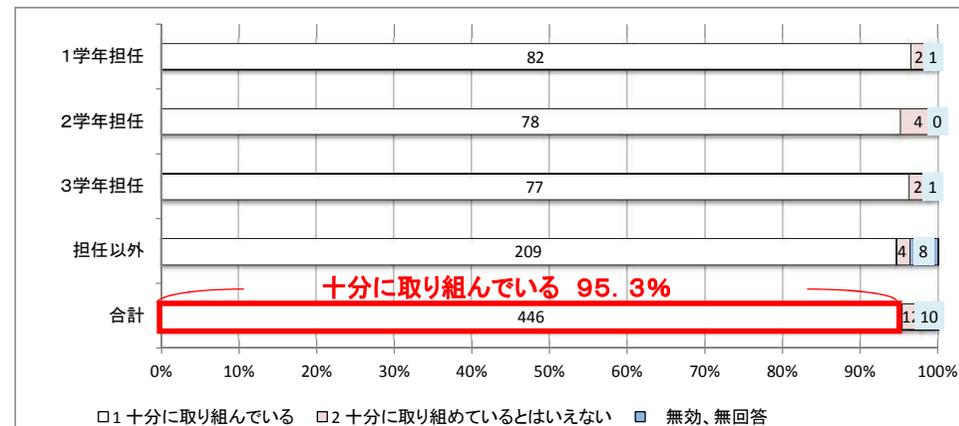


【問3】 食物アレルギーを有する生徒について、以下のことに取り組んでいますか。	1学年担任	2学年担任	3学年担任	担任以外	合計
1 十分に取り組んでいる	82 96.5%	78 95.1%	77 96.3%	209 94.6%	446 95.3%
2 十分に取り組んでいるとはいえない	2 2.4%	4 4.9%	2 2.5%	4 1.8%	12 2.6%
無効、無回答	1 1.2%	0 0.0%	1 1.3%	8 3.6%	10 2.1%
合計	85 100.0%	82 100.0%	80 100.0%	221 100.0%	468 100.0%

【問4】 問3で「2」と回答した方は、その理由を記入してください。

生徒本人任せになっている部分がある(4件)、アレルギーの生徒がいない(3件)など

「食物アレルギーを有する生徒について、以下のことに取り組んでいますか」の間について、「十分に取り組んでいる」が95.3%の結果でしたが、「十分に取り組んでいるとはいえない」との回答の理由において、生徒本人任せになっている部分があるなど、改善すべき内容の記述がありました。



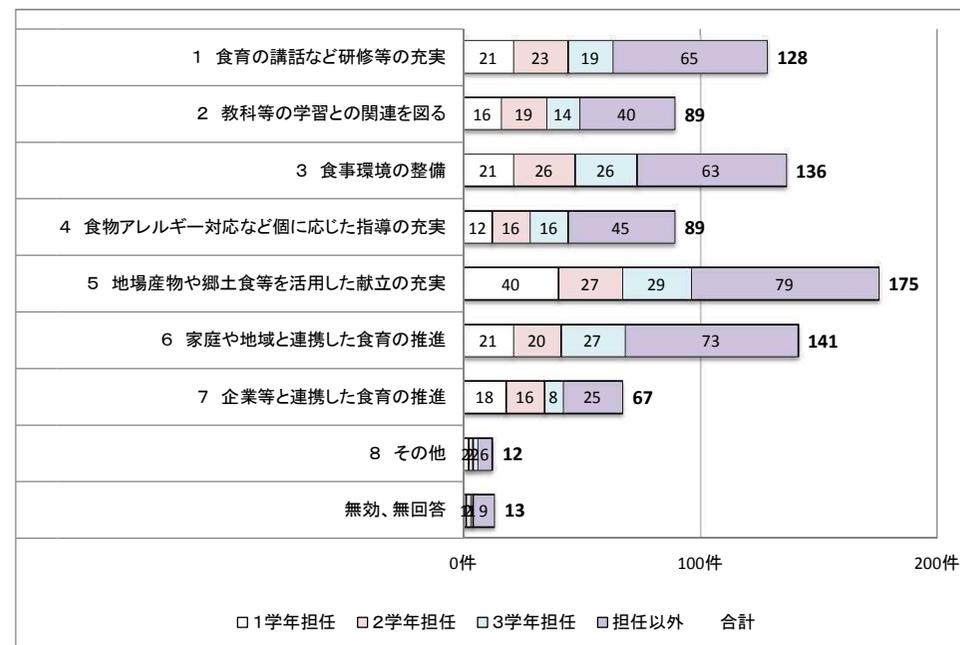
2 食育について

【問5】 中学校給食を活用したさらなる食育の充実のために、今後、特に重視して進める必要があると思うことは、何ですか。(2つまで選択可)	1学年担任	2学年担任	3学年担任	担任以外	合計
1 食育の講話など研修等の充実	21 24.7%	23 28.0%	19 23.8%	65 29.4%	128 27.4%
2 教科等の学習との関連を図る	16 18.8%	19 23.2%	14 17.5%	40 18.1%	89 19.0%
3 食事環境の整備	21 24.7%	26 31.7%	26 32.5%	63 28.5%	136 29.1%
4 食物アレルギー対応など個に応じた指導の充実	12 14.1%	16 19.5%	16 20.0%	45 20.4%	89 19.0%
5 地場産物や郷土食等を活用した献立の充実	40 47.1%	27 32.9%	29 36.3%	79 35.7%	175 37.4%
6 家庭や地域と連携した食育の推進	21 24.7%	20 24.4%	27 33.8%	73 33.0%	141 30.1%
7 企業等と連携した食育の推進	18 21.2%	16 19.5%	8 10.0%	25 11.3%	67 14.3%
8 その他	2 2.4%	2 2.4%	2 2.5%	6 2.7%	12 2.6%
無効、無回答	1 1.2%	2 2.4%	1 1.3%	9 4.1%	13 2.8%
合計	152	151	142	405	850

問5 「その他」の意見・・・「家庭での食生活の改善」(1件)、「成長期に必要な栄養素やカロリーについての教育」(1件)、「スポーツ選手と食事について学ぶ」(1件)など

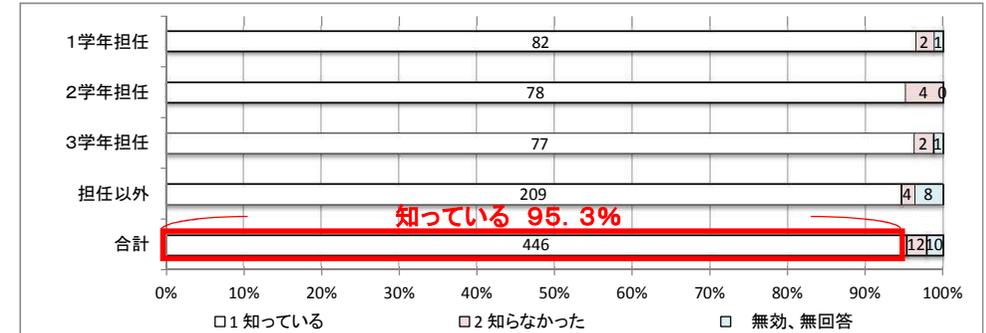
「中学校給食を活用したさらなる食育の充実のために、今後、特に重視して進める必要があると思うことは、何ですか。(2つまで選択可)」の問について、「地場産物や郷土食等を活用した献立の充実」175件、次いで「家庭や地域と連携した食育の推進」141件の結果でした。

【問6】 給食が始まって生徒が一番変わったと感じる点はどのようなことですか。	1学年担任	2学年担任	3学年担任	担任以外	合計
会話が増えた	13 15.3%	25 30.5%	17 21.3%	25 11.3%	80 17.1%
給食時間が楽しそう	9 10.6%	10 12.2%	9 11.3%	20 9.0%	48 10.3%
協調性や思いやりの心が育った	6 7.1%	5 6.1%	5 6.3%	17 7.7%	33 7.1%
自主性や責任感が増した	9 10.6%	8 9.8%	3 3.8%	11 5.0%	31 6.6%
食べる量が増えた	7 8.2%	4 4.9%	6 7.5%	8 3.6%	25 5.3%
好き嫌いが減り色々なものを食べるようになった	5 5.9%	8 9.8%	6 7.5%	5 2.3%	24 5.1%
時間を意識してキビキビと準備するようになった	5 5.9%	3 3.7%	2 2.5%	11 5.0%	21 4.5%
全員同じものを食べる安心感や共有感がある	5 5.9%	4 4.9%	4 5.0%	7 3.2%	20 4.3%
給食に時間がかかり他の時間に影響が出た	1 1.2%	3 3.7%	3 3.8%	12 5.4%	19 4.1%
食への関心が増した	2 2.4%	7 8.5%	3 3.8%	6 2.7%	18 3.8%
特に無し	2 2.4%	1 1.2%	4 5.0%	9 4.1%	16 3.4%
栄養バランスや食生活が改善された	1 1.2%	5 6.1%	1 1.3%	6 2.7%	13 2.8%
生徒の好き嫌いや食習慣が見えてきた	2 2.4%	4 4.9%	4 5.0%	2 0.9%	12 2.6%
残す生徒が増えた	4 4.7%	1 1.2%	4 5.0%	3 1.4%	12 2.6%
体が大きくなった	0 0.0%	1 1.2%	6 7.5%	2 0.9%	9 1.9%
食事マナーや衛生面に気を配るようになった	2 2.4%	1 1.2%	2 2.5%	2 0.9%	7 1.5%
合計	73	90	79	146	388



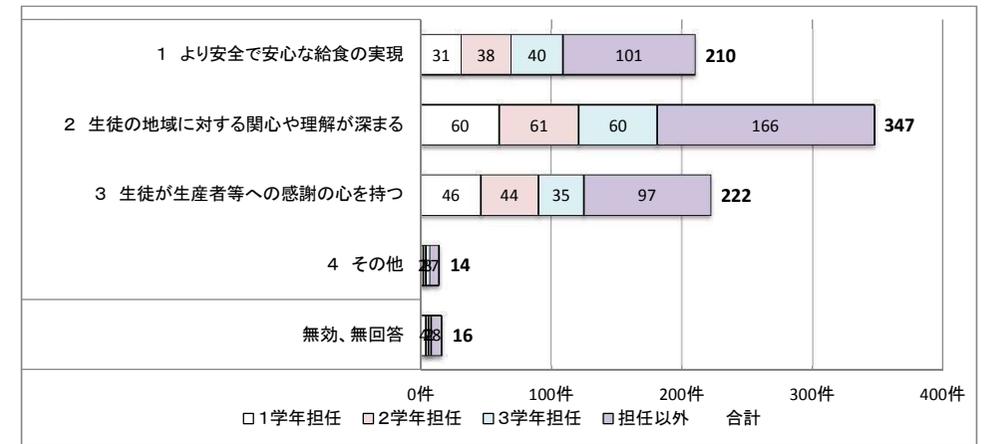
【問7】 給食に「かわさきそだち」の野菜(市内産の野菜)が使われていることを知っていますか。	1学年担任	2学年担任	3学年担任	担任以外	合計
1 知っている	82 96.5%	78 95.1%	77 96.3%	209 94.6%	446 95.3%
2 知らなかった	2 2.4%	4 4.9%	2 2.5%	4 1.8%	12 2.6%
無効、無回答	1 1.2%	0 0.0%	1 1.3%	8 3.6%	10 2.1%
合計	85 100.0%	82 100.0%	80 100.0%	221 100.0%	468 100.0%

「給食に「かわさきそだち」の野菜(市内産の野菜)が使われていることを知っていますか。」の間について、「知っている」95.3%の結果でした。



【問8】 市内産農産物を給食に活用することで食育に役立ちそうな項目は何ですか。(2つまで選択可)	1学年担任	2学年担任	3学年担任	担任以外	合計
1 より安全で安心な給食の実現	31 36.5%	38 46.3%	40 50.0%	101 45.7%	210 44.9%
2 生徒の地域に対する関心や理解が深まる	60 70.6%	61 74.4%	60 75.0%	166 75.1%	347 74.1%
3 生徒が生産者等への感謝の心を持つ	46 54.1%	44 53.7%	35 43.8%	97 43.9%	222 47.4%
4 その他	2 2.4%	2 2.4%	3 3.8%	7 3.2%	14 3.0%
無効、無回答	4 4.7%	2 2.4%	2 2.5%	8 3.6%	16 3.4%
合計	143	147	140	379	809

「市内産農産物を給食に活用することで食育に役立ちそうな項目は何ですか。(2つまで選択可)」の間について、「生徒の地域に対する関心や理解が深まる」の合計が74.1%と最も高い結果となりました。



3 最後に

【問9】 中学校給食について、ご意見・ご要望がありましたら、具体的に記入してください。	1学年担任	2学年担任	3学年担任	担任以外	合計
良い、ありがたい、おいしい	9 10.6%	3 3.7%	7 8.8%	21 10%	40 8.5%
食べ残しを減らす工夫してほしい	5 5.9%	7 8.5%	6 7.5%	20 9%	38 8.1%
量が少ないときがある	5 5.9%	13 15.9%	2 2.5%	11 5%	31 6.6%
食器を軽く、割れにくいものにしてほしい	3 3.5%	5 6.1%	4 5.0%	15 7%	27 5.8%
箸などを用意してほしい	3 3.5%	2 2.4%	5 6.3%	5 2%	15 3.2%
使いやすい食器・食具等を用意してほしい	4 4.7%	4 4.9%	5 6.3%	2 1%	15 3.2%
特に無し	3 3.5%	1 1.2%	2 2.5%	8 4%	14 3.0%
時間が短い、時程調整が厳しい	3 3.5%	1 1.2%	5 6.3%	3 1%	12 2.6%
パンをもっと出してほしい	3 3.5%	1 1.2%	2 2.5%	6 3%	12 2.6%
合計	38	37	38	91	204

川崎市教育委員会事務局 健康給食推進室

平成29年12月にすべての中学校で開始した中学校給食は、主要食材は国産にこだわり、ホカホカで温かく、薄味でも美味しい味付けの「健康給食」です。
 より良い給食となるよう、今後の参考資料とするために、アンケートを実施したいと思いますので、ご協力をお願いいたします。
 質問をよく読んで、あてはまる番号を回答欄の中にご記入ください。「その他」を選んだ方は、() 内に具体的にご記入ください。

1 教職員の状況について

担任	1. クラス担任 2. クラス担任ではない	回答欄
学年 (※クラス担任の場合)	1. 1学年 2. 2学年 3. 3学年	回答欄

2 給食について

問1 生徒の食べ残しの状況は、どうですか。およそ1週間の平均でお答えください。

1. ほとんど残らない 2. 4分の1程度残る 3. 3分の1程度残る 4. その他 ()	回答欄
---	-----

問2 中学校給食でよいと思うことは何ですか。(2つまで選択可)

1. 栄養バランスがよく、いろいろな食物をバランスよく食べることができる 2. 献立に変化があり、毎日違うものを食べることができる 3. 生徒全員が同じものを食べることができる 4. 生徒が喜んでいる・給食を楽しみにしている 5. 食育のきっかけとなる 6. その他 ()	回答欄
--	-----

問3 食物アレルギーを有する生徒について、以下のことに取り組んでいますか。

・ 教職員間での連携を強化して取り組んでいる ・ チェック体制を整えている ・ 誤配が起きないように、慎重に対応している ・ 誤食が起きないように(誤っておかわりをしない等)、慎重に対応している ・ 異物混入などの事故が起きないように、慎重に対応している	回答欄
1. 十分に取り組んでいる 2. 十分に取り組めていない	

問4 問3で「2」と回答した方は、その理由を記入してください。

平成29年度 中学校給食に関するアンケート（市栄養士会・市PTA連絡協議会）

※栄養士会・平成30年2月1日(木)、市P協・平成30年2月2日(金)の南部学校給食センター見学会・試食会後に実施

川崎市教育委員会事務局 健康給食推進室

平成29年12月にすべての中学校で開始した中学校給食は、主要食材は国産にこだわり、ホカホカで温かく、薄味でも美味しい味付けの「健康給食」です。

このアンケートは、生徒のみなさんにとって中学校給食がより良い給食となるよう、今後の参考資料とするために、実施するものです。

質問をよく読んで、**あてはまる番号を回答欄の中にご記入ください。**「その他」を選んだ方は、（ ）内に具体的にご記入ください。

○給食について

問1 給食は、「おいしい」ですか。

1. おいしい
2. どちらかといえば、おいしい
3. どちらかといえば、おいしくない
4. おいしくない

栄養士会	市P協	計
13	24	37
1	7	8
0	0	0
0	0	0

問2 問1で「3、4」と回答した方は、その理由を記入してください。

問3 給食の量は、どうですか。

1. 多い
2. やや多い
3. ちょうどよい
4. やや少ない
5. 少ない

栄養士会	市P協	計
1	1	2
1	5	6
12	23	35
0	1	1
0	1	1

問4 給食の「味付け」はどうですか。

1. 濃い
2. やや濃い
3. ちょうどよい
4. やや薄い
5. 薄い

栄養士会	市P協	計
2	0	2
2	1	3
10	27	37
0	3	3
0	0	0

問5 中学校給食が始まったことについて、どう思いますか。

1. よい → 問6へ
2. どちらかといえばよい → 問6へ
3. どちらかといえばよくない → 問7へ
4. よくない → 問7へ

栄養士会	市P協	計
13	22	35
1	7	8
0	2	2
0	0	0

問6 問5で「1、2」と回答した方は、その理由は何ですか。（2つまで選択可）

1. おいしいから
2. 献立に変化があり、いろいろな食物をバランス良く食べることができるから
3. 温かいものが食べられるから
4. 小学校のときと同じようにみんなで準備して、みんなで食べられるから
5. 自分の好きな物が多く出るから
6. 家の人がお弁当を作らなくてよいから
7. その他（全員が同じものを食べるということに意味があると思うから）

栄養士会	市P協	計
0	3	3
12	22	34
8	18	26
6	7	13
0	0	0
1	6	7
1	1	2

問7 問5で「3、4」と回答した方は、その理由を記入してください。

市P協 ○子どもにお弁当を作りたいから。
○給食費がかかるようになり支払いが大変です。

問8 毎日給食を食べることで期待されることはありますか。(2つまで選択可)

1. 以前より野菜を食べるようになる
2. 嫌いなものも食べようとするようになる
3. 食べ物の話題が増える
4. 料理に関心を持つようになる
5. その他 (
6. 特にない

栄養士
給食の思い出ができる

市P協
食物アレルギーがある、ない等
を知ることができる。

栄養士会	市P協	計
4	13	17
7	21	28
5	9	14
9	7	16
1	2	3
0	3	3

回答無1

問9 いままで食べた中学校給食で、好きだった、思い出に残っている献立、もしくはこれから提供してほしい献立は何ですか。

栄養士
桃缶(ハーフ)、きな粉パン、冷凍みかん、揚げパン、スパゲッティ、五目焼きそば、ココアパン、昔ながらの献立を取り入れて、食育を進めていきたいです。ぜひ子ども達の為によろしくお願いします。

市P協
きゅうりの中華づけ、きな粉パン、ソフトめん、くじらの竜田揚げ、手巻きずし、カレー、コーヒ牛乳、わかめご飯、あんかけかた焼きそば、冷凍りんご、ししゃものから揚げ、揚げパン、シチュー、牛丼、かつ丼、フルーツポンチ、コッペパンにマーガリン、マカロニあべかわ、郷土料理、冷凍みかん、じゃがいものころがし、ボルシチ、麺類の献立を増やしてほしい。メインが二つあってもよいのでは(肉、魚)

○最後に

問10 中学校給食について、意見・要望を具体的に記入してください。

栄養士

○中学校給食が始まりとても良かったです。子どもも家庭も喜んでと思います。給食センターも見学させていただき、安全性が確立されていることがわかり、とても安心しました。新しい事業ですので今後に期待します。

○給食の時間が短いと感じる。朝食が多く肥満につながる。食べ方を子どもの頃から教育してほしい。そのためには十分な時間を設けるべきだと思います。

○温かく食べられる食事、おいしくいただきました。

○たくさんアピールされているので話題になります。タニタが今後どのように動いていくのか、興味があります。

○しっかり継続して、中学生への指導を進めてほしい。

市P協

○食事の量はご飯の量で多少調整できるので問題ないと思いました。(個人的にはご飯が少しやわらかいと思います)スープのだし味はよいです。栄養バランスをとるにはもっと品数が必要と思っていたので、給食を見て品数は足りないんだと思いました。彩りが寂しかったのもう少し目で見て美味しくうまいとよいです。

○息子は中3なので部活動は引退しており、その中で始まった給食ということで量に関して特に話していただくことはありませんでしたが、多分部活をやっている時だったら、主菜(特に肉)は足りなかっただろうな～と言っています。(パンにサンドする肉の大きさを聞いて少々悲しくなりました)ご飯の量はかなり多いとのこと。自宅からふりかけを持参してもOKという対応にいただければご飯の残量も減らせると思うのですが。

○もっと薄味だと思っていましたが、とても美味しかったです。これからも温かく美味しい給食をお願いします。

○これからも国産材料で安心安全な給食をお願いします。

○今のところ特にありません。とても美味しく考えられたメニューなので、現状維持をお願いします。

○現状維持で献立管理に徹し、安心安全をお願いします。

○常に安全第一で取り組んでほしい。

○教育委員会の皆様が子ども達の為努力されている姿が目に見えれば完成度ではないかと思えます。これだけ多くの給食を供給されるのですから日々トラブルや悩みの連続だと思いますが、子ども達の為これからも更なる工夫を重ねていってください。

○温かい給食が食べられまして、子ども達にとって本当に良いと思います。お母さんの負担も減ると思います。

○子どもが4月から中学生になるので、今のところわかりませんが温かい給食が食べられるのは親としても有り難いです。

○子どもは味が薄いといいますが、何回か試食させていただいてそう思ったことはありません。特に汁物はお出汁の味がすごくよく出ていて最高です。

○食育という点ではバランス良く栄養の摂取ができて良いと思います。お楽しみ給食として季節の行事にあったものを一品入れると嬉しいですね。節分(豆)、ひな祭り(ちらし寿司)、柏餅など。

○成長期で栄養バランスが重要になってくる時期に、最低でも一日一食栄養バランスが良い食事が摂れるということは良いことだと思う。

○いろいろな意見があると思いますが、中学校給食賛成派なのでこれからも頑張ってください。今日の給食、味も普通でしたよ。美味しくいただきました。

○これからも安全な給食を提供してくださることを望んでいます。

○我が家の息子(中3)娘(中1)はお弁当が好きでした。「今日も美味しそうなお弁当だってみんなに言われたよ」と嬉しそうに報告してくれる笑顔を見ると「よし明日も頑張ろう」と思ったものです。給食が始まり、校長先生と話しをする機会があった時のこと、「お弁当の時間が辛くてしかたなかった」という子が居たことを知りました。お弁当をみんなに見せられない、隠すように食べる、どんなに辛かったろうかと思いました。みんなで同じものを食べる大切さを改めて感じました。

○これからも子ども達が美味しくそして楽しく食べられる給食を作ってください。よろしくお願いします。

○区の運営委員会で、今までの給食で何かありましたか、と聞いたところ「薄味」という感想が出ました。今日試食してかつおやこんぶでとった出汁の汁物を久しぶりに飲んだ気がします。この出汁の味とだしの素やめんつゆの味(家庭の味)の差かなと思いました。その運営委員会で中学校の校長先生が「皆で同じものを食べることの有り難さを感じています」とおっしゃっていました。「今までは昼食時間に顔を上げられない子もいた。豪華なお弁当ばかりではないので」という話を聞いて薄味とかいう話はどうでもいいことなんだ、贅沢な話なんだなと思いました。

○子どもが話をしていたので、いろんなイメージが先に立っていましたが、実際食べてみて美味しかったです。今日のメニューでは薄味のイメージも感じませんでした。冬瓜スープがちよっと興味あります(薄味と聞いていたので)。館内見学も楽しかったです。いろいろ工夫されて良かったです。

○生徒達に給食センターを見学してもらいたい。知ってほしいと思います。

○子ども達が口に出来なくなっている食物も出してほしい。

○とても美味しかった。特に汁に出汁がきいていて美味しかったです。器も美しく磁器は素晴らしい。ありがとうございます。

○毎日温かくおいしい給食が摂れることは子ども達の成長に大切なことだと感じています。食材にも配慮や工夫があって有り難いことだと思います。

○肉、魚の量が少ない。外国産で十分美味しいので食育のせいにしてもそれを取り入れないのはおかしい。カロリーは足りているらしいが、運動している子には全く足りない。食育といいつつ、各学校でなにを実行しているのか! ? 手のこんだ献立が少ない。小学校に比べると貧しい献立である。肉じゃがのような煮物が少ない。残飯(ごはん)が多いのでふりかけ持参OKにしてほしい

○育ち盛りで量を欲しがると子どもには、量が足りない印象があるものと想像します。ご飯を増やしてもおかずが足りなくなることもあろうかと思えます。味は薄めの印象ですが、これは慣れるものと思えます。